

Gebruikershandleiding / 15.09.2022

////////////////////////////////////

## INHOUD

1	Introductie.....	3
2	Inloggen.....	4
3	Nieuwe projectaanvraag .....	6
3.1	Tips	6
3.2	Startpagina	7
3.3	Opbouw van de projectaanvraag	7
3.3.1	Identificatie	8
3.3.2	Partners	10
3.3.3	Projectinformatie	12
3.3.4	Vragen	12
3.3.5	Thema	14
3.3.6	Projectlocatie	16
3.3.7	Vergunningen	18
3.3.8	Indicatoren	19
3.3.9	Projectplanning	20
3.3.10	Financiën	21
3.3.11	Extra	25
3.3.12	Samenvatting	26
3.3.13	Indienen	27
4	Na de indiening .....	30
4.1	Mijn projectaanvragen	30
4.2	goedkeuringsprocedure	30
4.3	Aanpassing	32
4.3.1	Vraag tot aanpassing goedgekeurd	33
4.3.2	Vraag tot aanpassing afgekeurd	36
4.4	Declaratie	37
4.4.1	Declaratie indienen	37
4.4.2	Vraag om toelichting bij een declaratie	41
4.4.3	Uitbetaling declaratie	42
4.4.4	Overzicht van de declaratiecyclus	43
4.5	Vragen	44
4.6	Annuleren	46
4.7	Uitloggen	46
5	Nieuw tabblad ‘overheidsopdrachten’ .....	47
5.1	Aanmaak van een overheidsopdracht	47
5.2	Mijn overheidsopdrachten	49

////////////////////////////////////

## 1 INTRODUCTIE

Via het plattelandsloket kunt u momenteel projectaanvragen indienen in het kader van:

- Leader (uitvoering lokale ontwikkelingsstrategie)
- Omgevingskwaliteit door investeringen
- Omgevingskwaliteit door samenwerking
- Platteland Plus
- Volkstuinen
- Uitvoeringsinitiatieven

In dit document leggen we u uit hoe u als aanvrager uw projectvoorstel correct kunt indienen via het plattelandsloket. Een succesvolle indiening van een project garandeert niet dat het ontvankelijk verklaard zal worden. Voor de inhoudelijke vereisten van de aanvraag verwijzen we naar de reglementen van de verschillende oproepen.

Gelieve er rekening mee te houden dat deze versie van de handleiding enkel betrekking heeft op projecten die werden goedgekeurd tot en met 2022.

////////////////////////////////////

## 2 INLOGGEN

Op de startpagina van de website [www.vlm.be](http://www.vlm.be), vindt u een link naar het plattelandsloket in de rubriek 'loketten'.

Om een projectvoorstel te initialiseren, moet u zich eerst registreren met uw eID, itsme, mobiele app of sms. Als uw computer nog niet beschikt over de nodige software, kunt u die eenvoudig downloaden op de introductiepagina. De computer waarmee u inlogt wordt het best voorzien van een interne of externe kaartlezer.

Nadat u zich hebt geregistreerd, vult u uw profiel aan. Alle velden met een sterretje (\*) in het plattelandskloket zijn verplicht in te vullen. Er is een verschil tussen persoonlijke informatie enerzijds en gegevens van de organisatie/aanvrager anderzijds.

Bij persoonlijke informatie wordt uw persoonlijke naam weergegeven via eID of itsme. U moet alleen uw functie in de organisatie aanvullen.

Bij contactgegevens van de organisatie, kunt u het officiële adres ophalen via de knop 'adres bewerken'. De telefoon- en mailgegevens vult u nog aan. De gegevens van de aanvrager betreffen de gegevens van uw organisatie of bestuur. Via de knop 'ophalen uit KBO' kunnen verschillende gegevens automatisch worden ingevuld. Gelieve de informatie na te kijken en waar nodig aan te passen, aangezien de KBO-databank mogelijk gedateerde, foutieve informatie bevat.

Wie als eerste inlogt om het projectvoorstel te initiëren, is de hoofdgebruiker van het project. Die persoon kan de andere medewerkers van zijn organisatie of medewerkers van andere organisaties (gekoppelde profielen) rechten verlenen voor dit project in het plattelandloket. Lees hierover meer in het hoofdstuk Identificatie.

////////////////////////////////////



Profiel bewaren

### Persoonlijke informatie

Naam\*:   
Functie binnen de organisatie\*:

### Contactgegevens binnen de organisatie

[Adres bewerken](#)

Straatnaam:  Huisnummer:  Bus:   
Postcode:  Gemeente:   
Telefoon\*\*:  GSM\*\*:   
Email\*:

### Gegevens van de aanvrager

[Ophalen uit KBO](#)

Naam\*:   
Juridische vorm\*:

\* verplicht in te vullen

\*\* gelieve minstens één van deze velden in te vullen

## 3 NIEUWE PROJECTAANVRAAG

### 3.1 TIPS

- Als er bij een vraag een bijlage kan worden opgeladen, is dat telkens maar 1 document. Als u nog bijkomende bijlagen over dat onderwerp wilt opladen, kunt u dat doen in het tabblad 'Extra'. Omschrijf de bijlage correct.
- De maximale grootte per bijlage bedraagt 30 MB.
- We raden u aan om per tabblad de pagina te valideren. Zo ziet u welke documenten of gegevens ontbreken en staat u niet voor verrassingen als u het project nadien indient.
- Het plattelandsloket zal soms in het midden van een actie vragen om opnieuw aan te melden. Een tip hier is om het plattelandsloket dan in een nieuw tabblad van uw browser te openen en daar opnieuw aan te melden. Meestal kan u dan zonder problemen verder werken in het tabblad waarin u in eerste instantie aan het werken was.
- De deadline voor indiening is onverbiddelijk. Indien u tegen 12 u moet indienen, kan u tot 11 u 59 het project indienen, daarna lukt het niet meer. Het plattelandsloket wordt achteraf niet meer opengesteld tenzij u overmacht kan aantonen. De omstandigheden die als overmacht worden beschouwd zijn terug te vinden in het oproepreglement.
- Op elk tabblad zijn de volgende knoppen voorzien:

Bekijk het reglement

Doorverwijzing naar een pagina met de reglementen die van toepassing zijn.

Exporteren naar pdf


Op elk moment kunt u een versie van de projectaanvraag in pdf ontvangen, zoals die in de verschillende tabbladen is ingevuld.

Pagina valideren

Pagina valideren: hiermee kunt u nakijken of er fouten of onvolledigheden zijn op het desbetreffende tabblad. Doe dit per ingevuld tabblad, zodat u op het einde niet voor onaangename verrassingen komt te staan en u tijdig kan indienen.

Opslaan

Hiermee bewaart u de projectaanvraag. Doe dat regelmatig zodat er bij een time-out geen werk verloren gaat.

- Bij bepaalde vragen staat een  symbool. Als u met de muis hierover gaat, krijgt u extra informatie te zien.

## 3.2 STARTPAGINA

Door de knop 'Nieuwe projectaanvraag' aan te klikken, komt u terecht op een overzichtspagina met de beschikbare oproepen. Alleen de oproepen die lopende zijn, kunt u aanduiden. Bij 'Onderwerp van de projectaanvraag' vindt u de verschillende maatregelen (Leader, Platteland Plus, Volkstuinen, ...) terug. Bij situering van het project staat het Leader-gebied of de provincie vermeld. De titel van het project kan later nog worden aangepast op het tabblad 'Projectinformatie', zie verder. Let erop dat het **juiste onderwerp en de juiste situering** wordt gekozen, want anders wordt het project later onontvankelijk verklaard omdat het verkeerd werd ingediend.

The screenshot shows a web browser window with the URL `acceptatie-extern.vlm.be/plattelandslotet/Font/ProjectAanvraagNieuw`. The page header includes the logo for 'VLAAMSE LAND MAATSCHAPPIJ' and 'Vlaanderen is open ruimte'. A navigation bar contains links: 'Mijn projectaanvragen', 'Mijn profiel', 'Nieuwe projectaanvraag', and 'Uitloggen'. The main content area is titled 'Een nieuwe projectaanvraag starten' and includes a welcome message: 'Beste gebruiker, bedankt om gebruik te maken van onze toepassing. Gelieve een onderwerp voor uw projectaanvraag te selecteren alvorens verder te gaan.' Below this, there are three dropdown menus: 'Onderwerp van de project aanvraag\*' (set to 'Leader'), 'Situering van het project\*' (set to 'Hageland+'), and 'Titel van het project\*' (set to 'Test'). A text block explains the 'Leader' category: 'Het onderwerp "Leader" van PDPO III zet in op geïntegreerde bottom-upprojecten die uitvoering geven aan de specifieke lokale ontwikkelingsstrategie van het Leader-gebied. Deze projecten krijgen Europese, Vlaamse en provinciale cofinanciering. Projecten die verschillende thema's of deelthema's van de lokale ontwikkelingsstrategie behandelen en via een multisectorale samenwerking worden uitgevoerd, krijgen de voorkeur. Door verder te gaan met de toepassing verklaart u zich akkoord met de bepalingen in het reglement.' At the bottom of the form are two buttons: 'Aanvraag starten' and 'Annuleren'.

## 3.3 OPBOUW VAN DE PROJECTAANVRAAG

Het plattelandslotet bestaat uit verschillende tabbladen. U kunt tussen de tabbladen en pagina's switchen door op het tabblad zelf te drukken of door te klikken op de knop 'Vorige pagina' of 'Volgende pagina'. We raden u sterk aan om bij het invullen de volgorde van de tabbladen te respecteren. Begin dus met de identificatie en eindig met de samenvatting.





## Tabblad 'Identificatie':

VLAANDEREN.be - www.vlm.be/plattelandloket

Mijn projectaanvragen | Mijn profiel | Nieuwe projectaanvraag | Uitloggen

**Test (LEA - Hageland+)**

Identificatie | Partners | Projectinformatie | Vragen | Thema | Projectlocatie | Vergunningen | Indicatoren | Projectplanning | Financiën | Extra | Samenvatting | Indienen

Bekijk het reglement | Exporteren naar pdf | Pagina valideren | Opslaan | Volgende pagina >

**Persoonlijke informatie**

Naam\*: Lotte Celis  
Functie binnen de organisatie\*: Beheersdienst PDOPO III Leader

**Contactgegevens binnen de organisatie** Adres bewerken

Straatnaam:  Huisnummer:  Bus:   
Postcode:  Gemeente:   
Telefoon\*:  Gsm\*:   
Email\*:

**Gegevens van de aanvrager** Ophalen uit KBO

Naam\*:   
Juridische vorm\*:   
Rechtsvorm\*:   
Ondernemingsnummer\*:

IBAN:  Op dit rekeningnummer zal de subsidie uitbetaald worden  
BIC:

**Gekoppelde profielen** Koppel een profiel

Naam Functie	Organisatie	Kan aanvraag bewerken	Tekenbevoegdheid	Verwijderen
Lotte Celis Beheersdienst PDOPO III Leader	VLAAMSE LANDMAATSCHAPPIJ - SOCIETE FLAMANDE TERRIENNE	<input checked="" type="checkbox"/>	<input checked="" type="checkbox"/>	

## Koppelen van profielen:

VLAANDEREN.be - www.vlm.be/plattelandloket

Mijn projectaanvragen

**Test inkomsten (OKW-Sw - Vlaamse Landmaatschappij)**

Identificatie | Partners | Projectinformatie | Vragen | Thema | Projectlocatie | Vergunningen | Indicatoren | Projectplanning | Financiën | Extra | Samenvatting | Indienen

Bekijk het reglement | Exporteren naar pdf | Pagina valideren | Opslaan | Volgende pagina >

**Gegevens van de aanvrager**

Naam\*: VLAAMSE LANDMAATSCHAPPIJ  
Juridische vorm\*: Privatrecht  
Rechtsvorm\*: Overheden  
Ondernemingsnummer\*: BE 0232187

**Gekoppelde profielen** Koppel een profiel

**Koppel een profiel**

Naam: peeters Organisatie:   
Voornaam:

**Zoeken**

Naam van de gebruiker Functie	Organisatie
Wouter Peeters Beheersdienst PDOPO III Leader	VLAAMSE LANDMAATSCHAPPIJ - SOCIETE FLAMANDE TERRIENNE

Geef de gebruiker zo nodig bijkomende rechten. Als u geen van onderstaande opties aanvinkt kan de gebruiker de projectaanvraag slechts openen en bekijken, maar verder geen acties ondernemen.

☐ Geef deze gebruiker de mogelijkheid om de aanvraag aan te passen  
☐ Geef deze gebruiker tekenbevoegdheid. Hierdoor zal hij/zij gemachtigd zijn de aanvraag in te dienen.

**Een gebruikersprofiel koppelen** | Annuleren

De promotor kan een extra profiel koppelen met zo nodig bijkomende rechten:

- Geef deze gebruiker de mogelijkheid om de aanvraag aan te passen.
- Geef deze gebruiker tekenbevoegdheid. Hierdoor zal hij/zij gemachtigd zijn de aanvraag in te dienen.

**Opgelet:** Wanneer een gebruiker aanpassingen moet kunnen doen die ertoe leiden dat hij de aanvraag opnieuw moet indienen, dan heeft die gebruiker ook tekenbevoegdheid nodig.

### 3.3.2 Partners

Op dit tabblad kunt u de copromotoren en partners toevoegen via de knop 'Toevoegen van een partner'. In het geval van een copromotorschap moet u meer informatie aanleveren dan bij een partner. U kan ook partners uit de lijst verwijderen, op voorwaarde dat deze niet gekoppeld zijn aan een activiteit in het tabblad 'Projectplanning'. Is dat toch het geval, dan dient de projectplanning aangepast te worden vooraleer de betreffende partner kan verwijderd worden.

Het ontbreken van een ondertekende samenwerkingsovereenkomst zal een waarschuwing opleveren bij de validatie, maar werkt niet blokkerend bij de indiening van de projectaanvraag. U zal gevraagd worden om de samenwerkingsovereenkomst achteraf aan te vullen<sup>1</sup>.

Tabblad 'Partners':

VLAAMSE LAND MAATSCHAPPIJ

Vlaanderen is open ruimte

Drak op F11 om het volledige scherm te stellen

Over ons | Nieuws | Contact | NL

Mijn projectaanvragen | Mijn profiel | Nieuwe projectaanvraag | Uitloggen

Test (LEA - Hageland+)

Identificatie | **Partners** | Projectinformatie | Vragen | Thema | Projectlocatie | Vergunningen | Indicatoren | Projectplanning | Financiën | Extra | Samenvatting | Indienen

Bekijk het reglement | Exporteren naar pdf | < Vorige pagina | Pagina valideren | **Opslaan** | Volgende pagina >

**Mogelijk samenwerkingsverband met partners en/of copromotoren**

Als u samenwerkt met partners en/of copromotoren kan u deze hier toevoegen. Maak gebruik van de knop 'Partner toevoegen' om een partner of copromotor toe te voegen.

**Overzicht van de partners** | Toevoegen van een partner

Naam	Juridische vorm	Rechtsvorm	Ondernemingsnummer	Rol	Copromotor	Openen	Verwijderen
partner	Particulier			Beide	✓		

\*\* verplicht in te vullen  
\*\*\* gelieve minstens één van deze velden in te vullen

Dit is een officiële website van de Vlaamse overheid v2.0.112241 | MEER INFO

<sup>1</sup> Bij de maatregel OKW-samenwerking is de aanwezigheid van een samenwerkingsovereenkomst of intentieverklaring wel verplicht bij indiening.

Toevoegen van een partner (copromotor: nee):

The screenshot shows a web application interface for adding a partner. A modal window titled 'Toevoegen van een partner' is open. It has two main sections: 'Partnerinformatie' and 'Rol van de partner'. In the 'Partnerinformatie' section, there are fields for 'Naam van de partner\*', 'Naam contactpersoon\*', 'Functie contactpersoon\*', and a radio button for 'Is de partner een Copromotor\*' with 'Nee' selected. In the 'Rol van de partner' section, there are radio buttons for 'Betreft het een inhoudelijke of financiële rol\*' with 'Inhoudelijke' selected, a text area for 'Omschrijf de rol van de partner in het project\*', and a radio button for 'Heeft u de partner al gecontacteerd\*' with 'Nee' selected. At the bottom right of the modal are buttons for 'Wijzigingen bewaren' and 'Annuleren'. The background shows a table with one row for a partner and a footer with version information.

Naam	Juridische vorm	Rechtsvorm	Ondernemingsnummer	Rol	Copromotor	Openen	Verwijderen
partner	Particulier			Beide	<input checked="" type="checkbox"/>		

Toevoegen van een partner (copromotor: ja):

The screenshot shows the same 'Toevoegen van een partner' modal window, but with 'Ja' selected for 'Is de partner een Copromotor\*'. Additionally, a new section 'Contactgegevens van de partner/copromotor' is visible, containing fields for 'Straatnaam', 'Huisnummer', 'Bus', 'Postcode', 'Gemeente', 'Telefoon\*\*', 'Gsm\*\*', 'Email\*', and 'Website'. There is also a 'Select files...' button for uploading a copy of the cooperation agreement. The 'Rol van de partner' section remains the same. The background table and footer are also visible.

Naam	Juridische vorm	Rechtsvorm	Ondernemingsnummer	Rol	Copromotor	Openen	Verwijderen
partner	Particulier			Beide	<input checked="" type="checkbox"/>		

### 3.3.3 Projectinformatie

Op deze pagina kunt u desgewenst de naam van het project aanpassen.

De begin- en einddatum hebben een rechtstreeks effect op de tabbladen projectplanning en financiën.

**Opgelet:** Bij goedkeuring kunt u ten vroegste kosten maken vanaf de goedkeuringsdatum.

De andere vakken (doelstellingen, communicatie, omschrijving van het project en subsidie-onderdeel) zijn verplicht aan te vullen, maar hebben slechts een beperkt aantal karakters.

The screenshot displays the 'Projectinformatie' tab of a web application. The header includes the logo 'VLAANDEREN.be' and navigation links like 'Mijn projectaanvragen', 'Mijn profiel', 'Nieuwe projectaanvraag', and 'Uitloggen'. The main content area is titled 'Test (LEA - Hageland+)' and features a tabbed interface with 'Projectinformatie' selected. Below the tabs, there are buttons for 'Bekijk het reglement' and 'Exporteren naar pdf'. The 'Projectinformatie' section contains several input fields: 'Naam\*' (with a value of 'Test'), 'Begindatum van het project\*', 'Einddatum van het project (verwacht)\*', 'Omschrijf het volledige project\*' (with a character count of 8000), and 'Motiveer het onderdeel van het project waarvoor u een subsidie aanvraagt\*' (with a character count of 3000). The 'Doelstellingen' section is also visible, with a text area for 'Wat zijn de doelstellingen van het project? (Geef aan welke resultaten u beoogt met het project\*)' and a character count of 5000. The 'Communicatie en promotie' section provides instructions on how to use the communication tools and includes a text area for 'Het gebruik van het reglement Hageland in de communicatie of in de uitwerking van de huisstijl van het project is een vereiste...' with a character count of 3000.

### 3.3.4 Vragen

Volgende vragen moeten beantwoord worden per kalenderjaar (zie ook paragraaf 4.5):

- Is de BTW terugvorderbaar voor dit project ?
- Is uw organisatie onderworpen aan de wet op de overheidsopdrachten ?

Beide vragen worden beantwoord via de knop 'Vraag beantwoorden' op het scherm hieronder (rode pijl). Vervolgens kiest u het juiste jaartal en de juiste vraag.

Dit geldt zowel voor de promotor als voor eventuele co-promotor(en).

Het resultaat is steeds zichtbaar bij de vraag.



Opmerking: De vraag “Is uw organisatie onderworpen aan de wet op de overheidsopdrachten?” valt weg voor projecten in het kader van Volkstuinen of Uitvoeringsinitiatieven.

Behalve bij Volkstuinen of Uitvoeringsinitiatieven is er op het tabblad 'Thema' een extra knop toegevoegd:

- Met die extra knop kunt u het correcte thema en de correcte actie aanduiden en de gevraagde linken (platteland, beleidsdocumenten) leggen. U moet minstens 1 thema aanduiden. Ook de bijhorende actie moet u altijd toelichten.

VLAANDEREN.be

www.vlm.be/plattelandskoket

Mijn projectaanvragenMijn profielNieuwe projectaanvraagUitloggen

Test (LEA - Hageland+)

IdentificatiePartnersProjectinformatieVragenThemaProjectlocatieVergunningenIndicatorenProjectplanningFinanciënExtraSamenvattingIndienen

Bekijk het reglementLokale ontwikkelingsstrategieExporteren naar pdf

< Vorige paginaPagina validerenOpslaanVolgende pagina >

Thema

Bij welke thema's en acties past uw project? \*

Meer informatie over de thema's en acties vindt u in het [reglement](#).  
Er moet minimaal 1 thema geselecteerd worden.

☐ Streekidentiteit

Actie\*:

☐ Leefbare dorpen

Actie\*:

☐ Armoede en kwetsbaarheid

Actie\*:

Verduidelijking van de link met het platteland

Omschrijf de link met lokale ontwikkelingsstrategie:  
Er resteren nog 5000 karakters.

Omschrijf de link met landbouw of platteland\*:  
Er resteren nog 5000 karakters.

Als uw project bijdraagt aan een horizontale Europese doelstelling (als 'Ja' is aangevinkt), bent u verplicht om toelichting te verschaffen. Verder moet u ook aangeven of uw project bijdraagt aan de Vlaamse focus tijdens de overgangsjaren en aan de regionale doelstellingen.

VLAANDEREN.be www.vlm.be/plattelandsket

Mijn projectaanvragen Mijn profiel Nieuwe projectaanvraag Uitloggen

test (LEA - Hageland-)

Identificatie Partners Projectinformatie Vragen Thema Projectlocatie Vergunningen Indicatoren Projectplanning Financiën Extra Samenvatting Indienen

Bekijk het reglement Lokale ontwikkelingsstrategie Exporteren naar pdf < Vorige pagina Pagina valideren Opslaan Volgende pagina >

**Bijdrage aan de horizontale Europese doelstellingen**

Omschrijf hoe het project bijdraagt aan onderstaande horizontale doelstellingen van Europa. Geef ook aan hoe het project rekening houdt met de prioritaire thema's: innovatie en duurzaamheid. Voor elk van onderstaande thema's dient u aan te geven hoe uw project een bijdrage levert aan de doelstellingen (indien van toepassing).

Thema's	Bijdrage	Toelichting
Werkgelegenheid	<input type="radio"/> Ja <input type="radio"/> Nee <input type="radio"/> Niet van toepassing	
Klimaat	<input type="radio"/> Ja <input type="radio"/> Nee <input type="radio"/> Niet van toepassing	
Armoede	<input type="radio"/> Ja <input type="radio"/> Nee <input type="radio"/> Niet van toepassing	
Innovatie	<input type="radio"/> Ja <input type="radio"/> Nee <input type="radio"/> Niet van toepassing	
Duurzaamheid/duurzame ontwikkeling	<input type="radio"/> Ja <input type="radio"/> Nee <input type="radio"/> Niet van toepassing	

**Bijdrage aan de Vlaamse focus tijdens de overgangsjaren**

u kan maximum 1 doelstelling aankruisen. Indien uw project bijdraagt aan meerdere doelstellingen, kan je de belangrijkste doelstelling aankruisen.

Niet van toepassing

Toelichting bijdrage aan de Vlaamse focus tijdens de overgangsjaren:

**Bijdrage aan de regionale doelstellingen**

Welke relatie heeft het project met initiatieven uit het Vlaamse, provinciale en lokale beleid?\*

Er resteren nog 5000 karakters.

Ten slotte moet u verplicht antwoorden op enkele inhoudelijke vragen, bijvoorbeeld over participatie.

VLAANDEREN.be www.vlm.be/plattelandsket

Mijn projectaanvragen Mijn profiel Nieuwe projectaanvraag Uitloggen

Test (LEA - Hageland+)

Identificatie Partners Projectinformatie Vragen Thema Projectlocatie Vergunningen Indicatoren Projectplanning Financiën Extra Samenvatting Indienen

Bekijk het reglement Lokale ontwikkelingsstrategie Exporteren naar pdf < Vorige pagina Pagina valideren Opslaan Volgende pagina >

**Bijkomende vragen**

Hoe zal het project structureel verankerd worden na de proefperiode?\*

Er resteren nog 5000 karakters.

Heeft het project een participatietraject doorlopen of zal het in de toekomst één doorlopen?\*

Er resteren nog 5000 karakters.

Dit is een officiële website van de Vlaamse overheid v2.0.112241 | MEER INFO

### 3.3.6 Projectlocatie

Dit tabblad heeft een effect op het tabblad 'Financiën' en moet eerst worden ingevuld.

Als u op de eerste vraag 'Kan het project op een kaart gelokaliseerd worden' 'Ja' antwoordt, wordt er logischerwijs verwacht dat u een kaart toevoegt. Als u dat nalaat, krijgt u een waarschuwing. U kunt het projectvoorstel wel indienen, maar zult de kaart later moeten toevoegen.

In het geval van een (bijna) provinciedekkend project kunt u de provincie aanduiden. In het andere geval duidt u de gemeenten aan. Bij het vak 'Situering' kunt u bijkomende toelichting geven.

The screenshot shows the 'Projectlocatie' tab of a web form titled 'Test (LEA - Hageland+)'. The form is part of a system for submitting project proposals to the Flemish Government (Vlaamse Land Maatschappij). The header includes the organization's name and logo, along with navigation links like 'Mijn projectaanvragen', 'Mijn profiel', 'Nieuwe projectaanvraag', and 'Uitloggen'. The main content area contains a series of tabs: 'Identificatie', 'Partners', 'Projectinformatie', 'Vragen', 'Thema', 'Projectlocatie' (selected), 'Vergunningen', 'Indicatoren', 'Projectplanning', 'Financiën', 'Extra', 'Samenvatting', and 'Indienen'. Below the tabs are buttons for 'Bekijk het reglement', 'Exporteren naar pdf', '< Vorige pagina', 'Pagina valideren', 'Opslaan', and 'Volgende pagina >'. The 'Projectlocatie' section is titled 'Lokalisatie van het project' and contains three questions with radio button options: 1. 'Kan het project op een kaart gelokaliseerd worden?': Options are 'Ja' (selected) and 'Nee'. 2. 'Beschrijf in detail aan de hand van een kaart waar het project zich situeert (gemeente, straat, wijk, buurt)': This is followed by another question 'Is het project (bijna) provinciedekkend?': Options are 'Ja' (selected) and 'Nee'. 3. 'In welke gemeent(e)l(s) situeert het project zich?': A dropdown menu labeled 'Selecteer gemeent(e)s'. Below this is a text field labeled 'Situering:'. At the bottom of the form, there is a section titled 'Soort project'.



Vervolgens moet u aangeven of uw project een investerings- of dienstverleningsproject is. De keuze tussen beide projecttypes heeft gevolgen voor het tabblad 'Financiën', aangezien de aanvaardbare kostensoorten verschillen.

VLAANDEREN.be

www.vlaanderen.be/plattelandskolok

Mijn projectaanvragen

Mijn profiel

Nieuwe projectaanvraag

Uitloggen

Test (LEA - Hageland+)

Identificatie

Partners

Projectinformatie

Vragen

Thema

Projectlocatie

Vergunningen

Indicatoren

Projectplanning

Financiën

Extra

Samenvatting

Indienen

Bekijk het reglement

Exporteren naar pdf

< Vorige pagina

Pagina valideren

Opslaan

Volgende pagina >

Soort project

Wat is de exacte locatie van het investeringsproject?

Adres bewerken

Welke aard heeft het project?

☒ Investeringsproject

☐ Dienstverleningsproject

Bent u de eigenaar van het perceel\*?

☒ Ja

☐ Nee

Indien u geen eigenaar bent voeg de overeenkomst tussen u en de eigenaar toe:

Select files...

Is het project al voorgelegd aan de kwaliteitskamer van de provincie:

☒ Ja

☐ Nee

Advies kwaliteitskamer:

Select files...

Straatnaam:

Huisnummer:

Bus:

Postcode:

Gemeente:

Bijgevoegde kaarten

Kaart toevoegen

De kaart moet duidelijk leesbaar zijn. Alle door u getekende symbolen moeten in een legende verklaard worden. De locatie moet een terreincontrole mogelijk maken. Als exacte locaties (nog) niet aangeduid kunnen worden, kunt u ook projectperimeters aangeven.

Er zijn nog geen kaarten toegevoegd

Openen

Verwijderen


In het geval van een investeringsproject bent u verplicht om meer informatie aan te leveren.

### 3.3.7 Vergunningen

Als u vergunningen nodig hebt voor uw project voegt u die hier toe. Houd er rekening mee dat u de nodige vergunningen en/of attesten moet hebben aangevraagd voordat uw project goedgekeurd kan worden. Als u alleen aangeeft dat er vergunningen nodig zijn voor het project zal dat een waarschuwing opleveren bij indiening. Gelieve voorafgaand aan de goedkeuring de vergunning of vergunningsaanvraag op te laden.

VLAANDEREN.be www.vlm.be/plattelandskloket

VLAAMSE  
LAND  
MAATSCHAPPIJ

 **Vlaanderen**  
is open ruimte

Over ons | Nieuws | Contact | NL

Mijn projectaanvragenMijn profielNieuwe projectaanvraagUitloggen


Test (LEA - Hageland+)

IdentificatiePartnersProjectinformatieVragenThemaProjectlocatieVergunningenIndicatorenProjectplanningFinanciënExtraSamenvattingIndienen

Bekijk het reglementExporteren naar pdf< Vorige paginaPagina validerenOpslaanVolgende pagina >

### Vergunningen voor het project

Geef weer welke overheidsvergunningen en/of attesten voor de uitvoering van dit project nodig zijn en wanneer deze vergunningen en/of attesten zijn aangevraagd of verkregen. Houd er rekening mee dat u de nodige vergunningen en/of attesten moet hebben aangevraagd voor uw project goedgekeurd kan worden.

Zijn er vergunningen of attesten nodig voor de uitvoering van dit project\* 

☒ Ja ☐ Nee

Overzicht van de benodigde vergunningen

Vergunning of attest toevoegen

Omschrijving van de vergunning	Er zijn nog geen vergunningen of attesten toegevoegd.	toestemming aanvraag	Bijlage	Openen	Verwijderen
--------------------------------	---	----------------------	---------	--------	-------------

\* verplicht in te vullen  
\*\* gelieve minstens één van deze velden in te vullen

### 3.3.8 Indicatoren

De pagina Indicatoren hoeft niet te worden ingevuld bij de maatregel Volkstuinen.

VLAAMSE LAND MAATSCHAPPIJ Vlaanderen is open ruimte

test (LEA - Kempen Oost)

Identificatie Partners Projectinformatie Vragen Thema Projectlocatie Vergunningen Indicatoren Projectplanning Financiën Extra Samenvatting Indienen Declaratie Overheidsopdrachten

Bekijk het reglement Lokale ontwikkelingstrategie Exporteren naar pdf

< Vorige pagina Volgende pagina >

#### Indicatoren

Voor hoeveel mensen bieden de verbeterde voorzieningen op het vlak van werkgelegenheid een meerwaarde?  
Houd zowel met de directe als met de indirecte jobs rekening

Aantal tijdelijke jobs (direct)*	Waarde	VTE	Motivatie van de waarde
Aantal tijdelijke jobs (indirect)*	Waarde	VTE	Motivatie van de waarde
Aantal duurzame jobs (direct)*	Waarde	VTE	Motivatie van de waarde
Aantal duurzame jobs (indirect)*	Waarde	VTE	Motivatie van de waarde

Hoeveel mensen kunnen van de verbeterde voorzieningen genieten dankzij het project?  
@TEST

Aantal mensen*	Waarde	Motivatie van de waarde
----------------	--------	-------------------------

Hoeveel landbouwbedrijven of landbouwers worden direct of indirect bij het project betrokken?

Direct betrokken*	Waarde	Motivatie van de waarde
Indirect betrokken*	Waarde	Motivatie van de waarde

Met uitzondering van de (minimaal 3) eigen indicatoren is het verplicht om steeds getallen in te vullen in het veld 'waarde'. In het rechtse veld geeft u de motivatie voor de ingevulde waarde.

VLAAMSE LAND MAATSCHAPPIJ Vlaanderen is open ruimte

test (LEA - Kempen Oost)

Identificatie Partners Projectinformatie Vragen Thema Projectlocatie Vergunningen Indicatoren Projectplanning Financiën Extra Samenvatting Indienen

Bekijk het reglement Lokale ontwikkelingstrategie Exporteren naar pdf

< Vorige pagina Pagina valideren Opslaan Volgende pagina >

#### Eigen indicatoren

Geef minimaal nog 3 bijkomende indicatoren\* +

Omschrijving	Waarde	Motivatie van de waarde
Omschrijving	Waarde	Motivatie van de waarde
Omschrijving	Waarde	Motivatie van de waarde

Hier kan u desgewenst bijkomende toelichting geven bij de ingevulde indicatoren

Bijlage toevoegen

Bestand	Omschrijving	Er zijn nog geen extra bijlagen toegevoegd	Verwijderen
---------	--------------	--	-------------

Omschrijf de kritieke succesfactoren om het project te doen slagen en om de gewenste resultaten te bereiken\*  
Er resteren nog 3000 karakters.

\* verplicht in te vullen  
\*\* gelieve minstens één van deze velden in te vullen

Dit is een officiële website van de Vlaamse overheid v4.0.30420.3 | MEER INFO

Met de +-knop kunt u eigen indicatoren toevoegen.

U volgt hierbij dezelfde opbouw als bij de bovenstaande indicatoren.

In het linkse veld beschrijft u de eigen indicator, in het middelste veld geeft u het verwachte resultaat, rechts de motivatie.

Ten slotte beantwoordt u de vraag over de kritische succesfactoren.

### 3.3.9 Projectplanning

De looptijd van het project wordt hier ter informatie weergegeven (de informatie komt uit het tabblad 'Projectinformatie'). U moet dus eerst de looptijd invullen bij projectinformatie.

U moet minstens 1 (hoofd)activiteit registreren.

De projectplanning is opgevat als een boomstructuur.

Zo moet u eerst een hoofdactiviteit aanmaken vooraleer er een subactiviteit kan worden toegeschreven aan de hoofdactiviteit.

**Opgelet:** De einddatum van een activiteit waarvoor een subsidie wordt aangevraagd mag niet na de einddatum van de projectaanvraag liggen.

U kunt de projectplanning als pdf en Excel downloaden.

### 3.3.10 Financiën

Dit tabblad is opgebouwd uit vier delen:


- Financiële informatie
- Subsidies
- Detail kostenopgave
- Financiële tabel

U moet de rubrieken achtereenvolgens van boven naar onder afwerken.

Bij **'Financiële informatie'** verduidelijkt u het additionele karakter van het project.

VLAANDEREN.be
www.vln.be/plattelandloket

VLAAMSE  
LAND  
MAATSCHAPPIJ


Vlaanderen  
is open ruimte

Over ons | Nieuws | Contact | NL

Mijn projectaanvragen
Mijn profiel
Nieuwe projectaanvraag
Uitloggen

Test (LEA - )

Identificatie
Partners
Projectinformatie
Vragen
Thema
Projectlocatie
Vergunningen
Indicatoren
Projectplanning
Financiën
Extra
Samenvatting
Indienen

Bekijk het reglement
Exporteren naar pdf

< Vorige pagina
Pagina valideren
Opslaan
Volgende pagina >

Financiële informatie

Financiële informatie

Motiveer het additionele, niet-reguliere karakter van het project\*.
  
Er resteren nog 3000 karakters.

Subsidies

Detail kostenopgave

Financiële tabel

Bij ‘**Subsidies**’ kunt u eventuele andere subsidies invullen. Als u ‘ja’ antwoordt op de vraag ‘Heeft u reeds subsidies aangevraagd of bent u van plan subsidies aan te vragen voor dit project?’ maar als u geen subsidie toevoegt, zal dat resulteren in een waarschuwing. Op een later tijdstip zult u dat moeten aanvullen of corrigeren.

Als u subsidies toevoegt, worden die in mindering gebracht van de eigen inbreng (bij het luik 'Financiële tabel').

VLAANDEREN.be www.vlm.be/plattelandsket

Mijn projectaanvragen Mijn profiel Nieuwe projectaanvraag Uitloggen

## Test (LEA - )

Identificatie Partners Projectinformatie Vragen Thema Projectlocatie Vergunningen Indicatoren Projectplanning Financien Extra Samenvatting Indienen

Bekijk het reglement Exporteren naar pdf < Vorige pagina Pagina valideren Opslaan Volgende pagina >

### Financiële informatie

#### Subsidies

##### Overige subsidies Subsidie toevoegen

Heeft u reeds subsidies aangevraagd of bent u van plan subsidies aan te vragen voor dit project?\*: ☒ Ja ☐ Nee

Naam van de subsidie	Naam instantie	Datum aanvraag	Datum beslissing	Bedrag	Status	Openen	Verwijderen

#### Detail kostenopgave

#### Financiële tabel

\* verplicht in te vullen  
\*\*\* gelieve minstens één van deze velden in te vullen

Dit is een officiële website van de Vlaamse overheid v2.0.112241 | MEER INFO

### Subsidie toevoegen

Welke subsidie betreft het\*:

Bij welke instantie heeft u de subsidie aangevraagd\*:

Wanneer hebt u de aanvraag ingediend\*:

Datum beslissing\*:

Bedrag van de subsidie\*:

Kopie van het subsidiedocument (\* Indien goedgekeurd):

Status van de aanvraag\*:

Dit is een officiële website van de Vlaamse overheid v2.0.112241 | MEER INFO

In 'Detail kostenopgave' worden de gedetailleerde kosten weergegeven. Door te drukken op het +-icoontje kunt u een kostenpost aanvullen met de nodige, gedetailleerde info. Vul hier alleen de kosten in die u wilt laten subsidiëren door de maatregel.

VLAANDEREN.be
www.vlaanderen.be/plattelandssokket
Mijn projectaanvragen
Mijn profiel
Nieuwe projectaanvraag
Uitloggen

Test (LEA - )

Identificatie
Partners
Projectinformatie
Vragen
Thema
Projectlocatie
Vergunningen
Indicatoren
Projectplanning
Financiën
Extra
Samenvatting
Indienen

Bekijk het reglement
Exporteren naar pdf
< Vorige pagina
Pagina valideren
Opslaan
Volgende pagina >

Subsidies

Detail kostenopgave

### Detail kostenopgave

Categorieën	Bedrag incl. btw	Bedrag Overhead	Totaal	Omschrijving/Berekening	Verwijderen
Investeringskosten	€ 0,00		€ 0,00		
Personeelskosten	€ 10.000,00	€ 1.500,00 (15,00%)	€ 11.500,00		
	10000	1500	€ 11.500,00		
Werkingskosten	€ 0,00		€ 0,00		
Externe prestaties	€ 0,00		€ 0,00		
Bijdrage in natura	€ 0,00		€ 0,00		
Inkomsten	€ 0,00				
Saldo	€ 11.500,00				
Kosten - Inkomsten					

Onder het luik 'Financiële tabel' moet u de kostenrubrieken spreiden over de jaren heen (gelinkt aan de looptijd bij projectinformatie). De categorie 'Personeelskosten' is hier het totaalbedrag aan personeelskosten en overhead uit de vorige stap 'Detail kostenopgave' (som van 'Personeelskosten' en 'Bedrag Overhead'). Vervolgens geeft u het gewenste steunpercentage weer. Ten slotte verstrekt u informatie over de inbreng van anderen. Het ontbreken van een engagementsverklaring over de inbreng van anderen levert een waarschuwing op bij indiening, wat betekent dat u die info later moet aanleveren.

VLAANDEREN.be www.vlaanderen.be/plattelandsket
Mijn projectaanvragen Mijn profiel Nieuwe projectaanvraag Uitloggen

Test (LEA - )

Identificatie Partners Projectinformatie Vragen Thema Projectlocatie Vergunningen Indicatoren Projectplanning Financien Extra Samenvatting Indienen

Bekijk het reglement Exporteren naar pdf < Vorige pagina Pagina valideren Opslaan Volgende pagina >

Financiële tabel Exporteren naar .xls

Categorieën	2020 bedrag (incl. btw)	%	2021 bedrag (incl. btw)	%	2022 bedrag (incl. btw)	%	Totaal (incl. overhead)	Beschikbaar saldo
Investeringskosten	0	0.00%	0	0.00%	0	0.00%	€ 0.00	€ 5.000,00
Personeelskosten	0	0.00%	0	0.00%	0	0.00%	€ 0.00	€ 11.500,00
Werkingskosten	0	0.00%	0	0.00%	0	0.00%	€ 0.00	€ 15.000,00
Totale projectkost	€ 0.00	0.00%	€ 0.00	0.00%	€ 0.00	0.00%	€ 0.00	€ 31.500,00
Totale projectkost - inkomsten	€ 0.00	0.00%	€ 0.00	0.00%	€ 0.00	0.00%	€ 0.00	€ 31.500,00
Berekening totale subsidie	€ 0.00		€ 0.00		€ 0.00		€ 0.00	
Subsidiepercentage	65							
Eigen inbreng	0		0		0		€ 0.00	€ 31.500,00
Inbreng uit andere subsidies	€ 0.00						€ 0.00	
Inbreng van anderen								



### 3.3.11 Extra

Als u nog relevante informatie of bijlagen wenst door te geven kan dat op het tabblad 'Extra'.

The screenshot shows the 'Extra' tab selected in the 'Test (LEA - Hageland+)' project. The interface includes a top navigation bar with the VLAAMSE LAND MAATSCHAPPIJ logo and a dark blue header with links like 'Mijn projectaanvragen', 'Mijn profiel', 'Nieuwe projectaanvraag', and 'Uitloggen'. Below the header, a horizontal menu contains various project-related tabs, with 'Extra' currently active. The main content area features a 'Bijkomende informatie' section with a text input field and a character count. Below this is a 'Bijlagen' section with a table for adding attachments. The table has columns for 'Bestand' (file name) and 'Omschrijving' (description). A message in the table states 'Er zijn nog geen extra bijlagen toegevoegd' (No extra attachments have been added yet). At the bottom, there are small footnotes: '\* verplicht in te vullen' and '\*\* gelieve minstens één van deze velden in te vullen'.

VLAANDEREN.be www.vlm.be/plattelandloket

VLAAMSE LAND MAATSCHAPPIJ Vlaanderen is open ruimte

Over ons | Nieuws | Contact | NL

Mijn projectaanvragen Mijn profiel Nieuwe projectaanvraag Uitloggen

Test (LEA - Hageland+)

Identificatie Partners Projectinformatie Vragen Thema Projectlocatie Vergunningen Indicatoren Projectplanning Financiën Extra Samenvatting Indienen

Bekijk het reglement Exporteren naar pdf < Vorige pagina Pagina valideren Opslaan Volgende pagina >

**Bijkomende informatie**

Indien u nog bijkomende informatie wil noteren kan u dat hier doen:  
Er resteren nog 3000 karakters.

**Bijlagen** Bijlage toevoegen

Bestand	Omschrijving
Er zijn nog geen extra bijlagen toegevoegd	

Openen Verwijderen

\* verplicht in te vullen  
\*\* gelieve minstens één van deze velden in te vullen

### 3.3.12 Samenvatting

Elke aanvraag moet u beknopt beschrijven (in maximaal 1500 tekens). Die informatie kan vervolgens gebruikt worden bij communicatie over de maatregel en het project. Daarmee geeft u ook toestemming om deze info openbaar te maken.

The screenshot shows a web application interface for the 'Vlaamse Land Maatschappij'. At the top, there is a header with the logo and navigation links. Below the header, a dark blue bar contains user navigation options. The main content area is titled 'Test (LEA - Hageland+)' and features a horizontal menu with various project-related tabs. The 'Samenvatting' tab is currently selected. Below the menu, there are buttons for 'Bekijk het reglement' and 'Exporteren naar pdf'. A navigation bar includes '< Vorige pagina', 'Pagina valideren', 'Opslaan', and 'Volgende pagina >'. The 'Samenvatting' section contains a text input area with a prompt to summarize the project in five sentences and a character count showing 1500 characters remaining.

VLAANDEREN.be - www.vlm.be/plattelandssokket

VLAAMSE  
LAND  
MAATSCHAPPIJ

Vlaanderen  
is open ruimte

Over ons | Nieuws | Contact | NL

Mijn projectaanvragen | Mijn profiel | Nieuwe projectaanvraag | Uitloggen

Test (LEA - Hageland+)

Identificatie | Partners | Projectinformatie | Vragen | Thema | Projectlocatie | Vergunningen | Indicatoren | Projectplanning | Financiën | Extra | **Samenvatting** | Indienen

Bekijk het reglement | Exporteren naar pdf

< Vorige pagina | Pagina valideren | **Opslaan** | Volgende pagina >

**Samenvatting**

Vat uw project kort samen in 5 zinnen\*:  
Er resteren nog 1500 karakters.

### 3.3.13 Indienen

Voordat u de projectaanvraag effectief indient, moet u zich akkoord verklaren met enkele bepalingen. Dat doet u door het vakje bij 'Ik aanvaard de bepalingen' aan te vinken.

VLAANDEREN.be www.vlm.be/plattelandloket

Mijn projectaanvragen Mijn profiel Nieuwe projectaanvraag Uitloggen

Test (LEA - Hageland+)

Identificatie Partners Projectinformatie Vragen Thema Projectlocatie Vergunningen Indatoren Projectplanning Financiën Extra Samenvatting Indienen

Bekijk het reglement Exporteren naar pdf

< Vorige pagina Aanvraag valideren

### Indienen van uw projectaanvraag

Om na te gaan of uw aanvraag correct ingevuld is, gebruik de knop 'Aanvraag valideren'.

De verantwoordelijkheid voor de uitvoering van het project en voor de ontvangst van de subsidie ligt volledig bij de promotor.

Ik bevestig dat alle gegevens in dit formulier naar waarheid ingevuld zijn en ik verbind me ertoe:

- alle wijzigingen die betrekking hebben op de gegevens van deze aanvraag, onmiddellijk mee te delen aan de beheersdienst en de plattelandscoördinator;
- te starten met het project binnen een periode van drie maanden na de goedkeuring van de subsidieaanvraag. Gemotiveerde afwijkingen kunnen worden toegestaan;
- een schriftelijke bevestiging van de cofinanciers die toegezegd hebben, voor te leggen binnen een periode van drie maanden na de goedkeuring van het project;
- voor bouw- en infrastructuurwerken: de ingediende vergunningsaanvragen of de uitgerekte vergunningen voor te leggen voorafgaand aan de goedkeuring van de subsidieaanvraag;
- voor investeringsprojecten: de investeringen gedurende een periode van vijf jaar na de goedkeuring van het project te laten bestaan en geen bestemmingswijziging door te voeren. De sancties zijn beschreven in het reglement voor PDPO III 2014-2020, maatregel: versterken omgevingskwaliteit en vitaliteit van het platteland;
- alle bedragen die eventueel al uitbetaald zijn voor het project, terug te betalen als de promotor opzettelijk valse verklaringen heeft afgelegd. Ik ben ervan op de hoogte dat het project dan uitgesloten wordt van ELFPD-steun en dat de projectpromotor voor het jaar in kwestie en voor het daaropvolgende jaar uitgesloten wordt van de toekenning van steun in het kader van dezelfde maatregel;
- een afzonderlijk boekhoudstelsel of een passende boekhoudkundige code te gebruiken conform de ELFPD-reglementering tijdens de looptijd van het project (overeenkomstig artikel 66 van verordening 1305/2013);
- zowel tijdens als na de afloop van het project de nodige schikkingen te treffen om controle en toezicht op de uitvoering van het project mogelijk te maken. Daarbij wordt vrije toegang verleend tot de lokalen waar het project plaatsvindt, en tot alle boekhoudkundige bewijsstukken en documenten in verband met het project, zowel voor EU-ambtenaren als voor bevoegde ambtenaren van de Vlaamse en provinciale administratie;
- op eenvoudig verzoek van de beheersdienst VLM, de provincie, de Vlaamse overheid of Europa medewerking te verlenen aan evaluatieonderzoeken;
- conform de declaratie-instructies jaarlijks twee declaratiedossiers met een voortgangsverslag in te dienen bij de beheersdienst en de provincie over de vooruitgang van het project, de procedure en de bereikte resultaten en effecten om een periodieke evaluatie mogelijk te maken;
- richtlijn 2014/24/EU van het Europees Parlement en de Raad van 26 februari 2014 betreffende het plaatsen van overheidsopdrachten en tot intrekking van richtlijn 2004/18/EG na te leven;
- de bepalingen na te leven van:
- de wet van 17 juni 2016 inzake overheidsopdrachten
- de wet van 17 juni 2016 betreffende de manier van de informatie en de elektronische tenders overheidsopdrachten en bestelde opdrachten voor werken, leveringen en diensten

☐ Ik aanvaard de bepalingen

Aanvraag valideren Indienen

\* verplicht in te vullen  
\*\* gelieve minstens één van deze velden in te vullen

VLAANDEREN.be

www.vlaanderen.be

VLAAMSE  
LAND  
MAATSCHAPPELIJKE  
DIENST

Mijn projectaanvraag

Test (LEA - Hageland+)

Identificatie

Partners

Projectinformatie

Bekijk het reglement

Exporteren naar g...

Indienen van uw projectaanvraag

Om na te gaan of uw aanvraag correct ingevuld is, gebruik de knop 'Aanvraag valideren'.

De verantwoordelijkheid voor de uitvoering van het project en voor de ontvangst van de subsidie ligt volledig bij de promotor.

Ik bevestig dat alle gegevens in dit formulier naar waarheid ingevuld zijn en ik verbind me ertoe:

- alle wijzigingen die betrekking hebben op de gegevens van deze aanvraag, onmiddellijk mee te delen aan de beheersdienst en de plattelandscoordinator;

- de start met het project binnen een periode van drie maanden na de goedkeuring van de subsidieaanvraag. Gemotiveerde afwijkingen kunnen worden toegestaan;

- een schriftelijke bevestiging van de cofinanciers die toegezegd hebben, voor te leggen binnen een periode van drie maanden na de goedkeuring van het project;

- voor bouw- en infrastructuurwerken: de ingediende vergunningaanvragen of de uitgereikte vergunningen voor te leggen voorafgaand aan de goedkeuring van de subsidieaanvraag;

- voor investeringsprojecten: de investeringen gedurende een periode van vijf jaar na de goedkeuring van het project te laten bestaan en geen bestemmingswijziging door te voeren. De sancties zijn beschreven in het reglement voor PDPO III 2014-2020, maatregel: versterken omgevingskwaliteit en vitaliteit van het platteland;

- alle bedragen die eventueel al uitbetaald zijn voor het project, terug te betalen als de promotor opzettelijk valse verklaringen heeft afgelegd. Ik ben ervan op de hoogte dat het project dan uitgesloten wordt van ELFPD-steun en dat de projectpromotor voor het jaar in kwestie en voor het daaropvolgende jaar uitgesloten wordt van de toekenning van steun in het kader van dezelfde maatregel;

- een afzonderlijk boekhoudstelsel of een passende boekhoudkundige code te gebruiken conform de ELFPD-reglementering tijdens de looptijd van het project (overeenkomstig artikel 66 van verordening 1305/2013);

- zowel tijdens als na de afloop van het project de nodige schikkingen te treffen om controle en toezicht op de uitvoering van het project mogelijk te maken. Daarbij wordt vrije toegang verleend tot de lokale markt, het projectplaatsvindt, en tot alle boekhoudkundige bewijsstukken en documenten in verband met het project, zowel voor EU-auditinstellingen als voor horende ambtenaren van de Vlaamse Landmaatschappelijke Dienst.

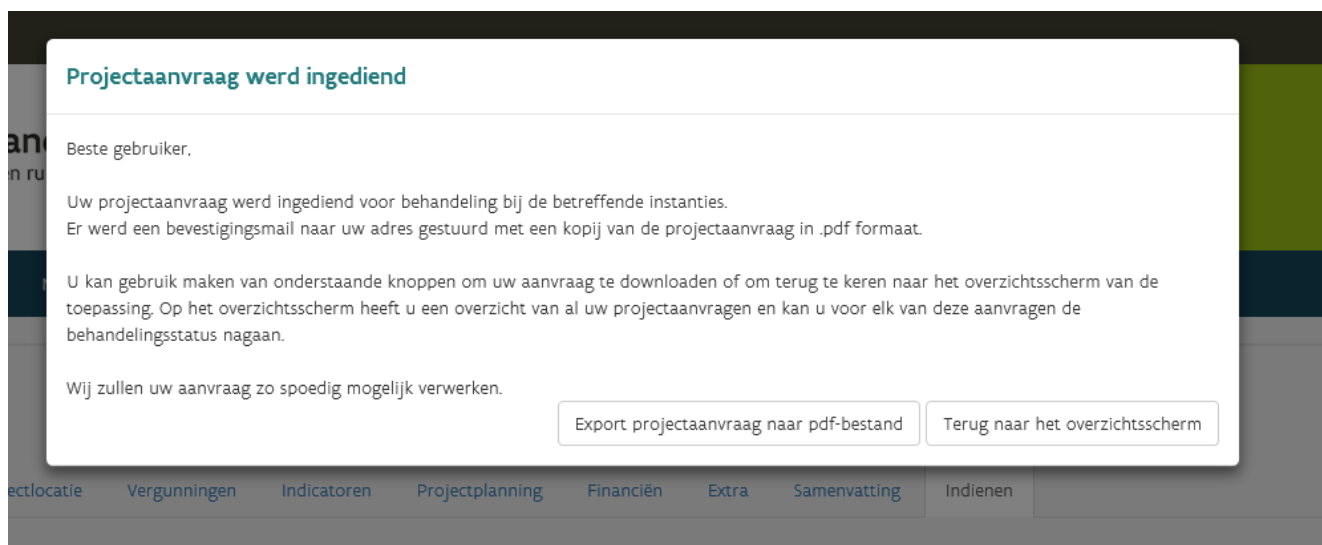
Indienen

< Vorige pagina

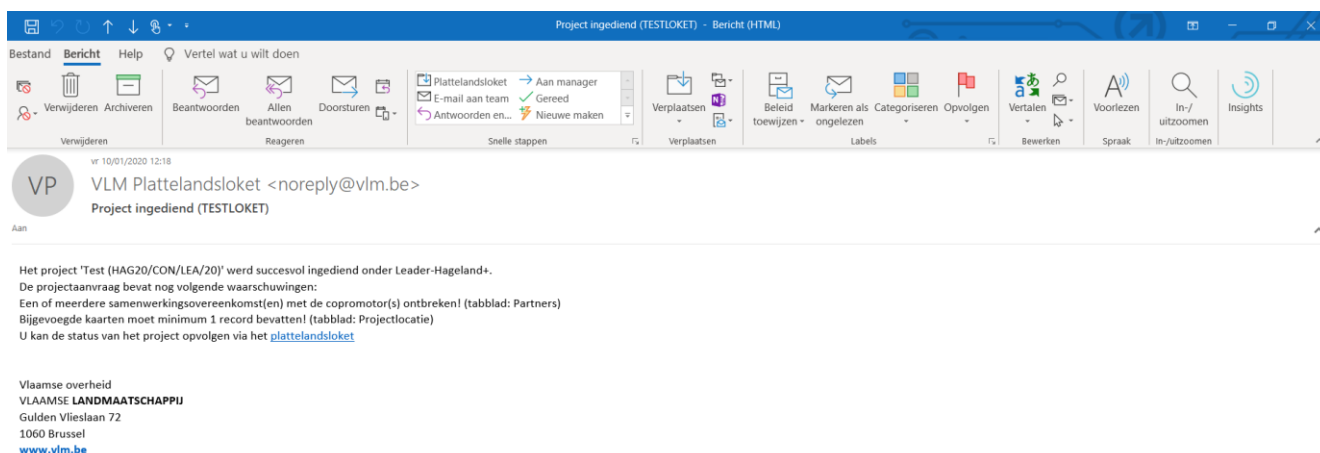
Aanvraag valideren

Projectaanvragen met fouten kunnen niet worden ingediend, deze fouten moeten eerst gecorrigeerd worden alvorens de aanvraag ingediend kan worden. Waarschuwingen zijn geen probleem, de aanvraag kan ingediend worden, maar deze waarschuwingen zullen het voorwerp zijn van latere vragen en aanvullingen.

Na de indiening krijgt u eerst onderstaand pop-up scherm te zien:



Daarna ontvangt u ook een bevestigingsmail. In de projectgeschiedenis van het project zult u bij status 'Ingediend' zien staan.




## 4 NA DE INDIENING

### 4.1 MIJN PROJECTAANVRAGEN

Alle projectaanvragen die u ontwerpt, hebt ingediend of waartoe u rechten hebt verkregen, worden vermeld op de pagina 'Mijn projectaanvragen'. Elke aanvraag kan worden geopend via het omslag-icoontje. De bijlagen van het project (vergunningen, goedkeuringsbrief, uitbetalingsbrief, ...) kunt u aanklikken in de kolom ernaast. Een project annuleren doet u met het symbool X, zie ook 4.6. De volledige projectgeschiedenis ziet u onderaan, nadat u het project hebt aangeklikt.

VLAANDEREN.be www.vlm.be/plattelandslotet

VLAAMSE  
LAND  
MAATSCHAPPIJ






















 Vlaanderen  
is open ruimte

Over ons | Nieuws | Contact | NL

Mijn projectaanvragen | Mijn profiel | Nieuwe projectaanvraag | Uitloggen


**Mijn projectaanvragen** Nieuwe projectaanvraag

Selecteer een projectaanvraag om de projectgeschiedenis van de aanvraag te bekijken.

Naam	Onderwerp	Status	Initieel ingediend	Project code	Aanvrager	Contactpersoon	Open project	Bijlagen	Annuleren
Test	Leader	Ontwerp			VLAAMSE LANDMAATSCHAPPIJ - SOCIETE FLAMANDE TERRIENNE	Hageland+			
Test loket 25-11	Leader	Declaratie ingediend (intern)	25/11/2019	HAG19/GG/LEA/15	VLAAMSE LANDMAATSCHAPPIJ - SOCIETE FLAMANDE TERRIENNE	Hageland+			
Test goedkeuringsprocedure	Leader	Declaratie evalueren (intern)	20/11/2019	HAG19/GG/LEA/14	VLAAMSE LANDMAATSCHAPPIJ - SOCIETE FLAMANDE TERRIENNE	Hageland+			
Test loket LC	Leader	Ontwerp declaratie (extern)	08/10/2019	HAG19/GG/LEA/13	VLAAMSE LANDMAATSCHAPPIJ - SOCIETE FLAMANDE TERRIENNE	Hageland+			
Test loket	Leader	Declaratie evalueren (intern)	18/07/2019	HAG19/GG/LEA/12	VLAAMSE LANDMAATSCHAPPIJ - SOCIETE FLAMANDE TERRIENNE	Hageland+			
test financiën zonnelied	Leader	Onvolledig 	07/08/2019	PA/19/CON/LEA/01	VLAAMSE LANDMAATSCHAPPIJ - SOCIETE FLAMANDE TERRIENNE	Pajottenland+			
Test 50mb	Leader	Annulatie aangevraagd	21/12/2018	MWV18/CON/LEA/01	VLAAMSE LANDMAATSCHAPPIJ - SOCIETE FLAMANDE TERRIENNE	Midden-West-Vlaanderen			

**Projectgeschiedenis (Test)** Exporteren naar pdf

Datum aangevraagd	Status	Commentaar	Aanvrager
03/01/2020	Ontwerp		VLAAMSE LANDMAATSCHAPPIJ - SOCIETE FLAMANDE TERRIENNE

Dit is een officiële website van de Vlaamse overheid v2.0.10106.5 | MEER INFO 

### 4.2 GOEDKEURINGSPROCEDURE

Bij onontvankelijkheid en goed- of afkeuring van uw project ontvangt u een mail. In die mail staat een link waarmee u gemakkelijk naar het plattelandslotet kunt gaan voor meer info.

Bij vragen vanuit de provincies of de beheersdienst zult u altijd per mail verwittigd worden. In die mail zult u worden doorverwezen naar het plattelandslotet voor meer info.

Wanneer er van u een actie wordt verwacht in het plattelandslotet (bijv. informatie in een tabblad aanpassen), vergeet dan niet uw projectaanvraag opnieuw in te dienen.

Wanneer er door één van de behandelaars extra toelichting gevraagd wordt tijdens de goedkeuringsprocedure verschijnt er in het overzicht van 'Mijn projectaanvragen' een uitroepteken bij het desbetreffende project. Door op het icoontje bij 'Open project' te klikken zal er eerst een pop-scherm verschijnen met meer informatie en met de vraag om de projectaanvraag te wijzigen. Wanneer de projectaanvraag onvolledig is zal er gevraagd worden om de aanvraag te vervolledigen. Wanneer er tijdens de verdere procedure toelichting gevraagd wordt, verschijnt er een pop-up venster waarin u eerst toelichting moet geven, waarna u verder kan naar de projectaanvraag om deze aan te passen en opnieuw in te dienen.

Mijn projectaanvragen <span>Nieuwe projectaanvraag</span> <span>Verzoeken van aanpassing projectaanvraag</span>									
Selecteer een projectaanvraag om de projectgeschiedenis van de aanvraag te bekijken.									
Naam	Onderwerp	Status	Initieel ingediend	Project code	Aanvrager	Contactpersoon	Open project	Bijlagen	Annuleren
Testproject 1.7	Leader	Onvolledig	05/02/2021	HAG21/CON/LEA/44	VLAAMSE LANDMAATSCHAPPIJ	Hageland+			
Testproject 1.6	Leader	Declaratie evalueren (intern)	04/02/2021	HAG21/GG/LEA/74	VLAAMSE LANDMAATSCHAPPIJ	Hageland+			

### Alert: de aanvraag is onvolledig

Uw aanvraag werd als 'Onvolledig' gemarkeerd, gelieve onderstaande commentaar van de behandelaar in acht te nemen en uw aanvraag te vervolledigen.

Aanvraag nog niet volledig - Geopende tabbladen: Thema, Indicatoren, Samenvatting

[Ga verder naar de projectaanvraag](#)

### Extra verantwoording afleggen voor de projectaanvraag

Uw aanvraag werd tijdelijk 'on hold' geplaatst. Gelieve een bijkomende verantwoording af te leggen en te antwoorden op de onderstaande vragen.

De behandelaar heeft de onderstaande tabbladen opengesteld zodat u aanpassingen kan maken. Nadien dient u de aanvraag opnieuw in te dienen.

- Indicatoren
- Extra

*Gelieve nog een aantal aanvullingen te doen in het tabblad indicatoren.*

**Uw Commentaar\*:**

Er resteren nog 5000 karakters.

[Naar de projectaanvraag](#)

[Annuleren](#)

## 4.3 AANPASSING

**Goedgekeurde projecten** kunnen aangepast worden door de aanvrager. Klik bij 'Mijn projectaanvragen' het project aan in de lijst, zodat de regel in het grijs komt te staan (project NIET openen). Vervolgens verschijnt bovenaan een knop 'Verzoeken van aanpassing projectaanvraag'. Als u uw projectaanvraag wilt wijzigen, geeft u een motivatie op in het nieuwe venster. Klik ook de tabbladen aan waarin u aanpassingen wilt doen en bevestig via de knop 'Aanvraag tot wijziging versturen'. De status van het project wijzigt naar 'Vraag tot aanpassen projectaanvraag'. De dossierbehandelaar zal uw verzoek vervolgens behandelen en het al dan niet (gedeeltelijk) toestaan (zie verder).

Mijn projectaanvragen

Nieuwe projectaanvraag

Verzoeken van aanpassing projectaanvraag

Selecteer een projectaanvraag om de projectgeschiedenis van de aanvraag te bekijken.

Naam	Onderwerp	Status	Initieel ingediend ▾	Project code	Aanvrager	Contactpersoon	Open project	Bijlagen	Annuleren
Test inkomsten Marc	Leader	Declaratie evalueren (extern)	12/05/2020	HAG20/GG/LEA/60	VLAAMSE LANDMAATSCHAPPIJ	Hageland+			
Test met inkomsten 4	Leader	Extra verantwoording declaratie (intern) ⚠	27/04/2020	HAG20/GG/LEA/59	VLAAMSE LANDMAATSCHAPPIJ	Hageland+			
Test met inkomsten 3	Leader	Ontwerp declaratie (extern)	16/04/2020	HAG20/GG/LEA/58	VLAAMSE LANDMAATSCHAPPIJ	Hageland+			

VLAAMSE  
LAND  
MAATSCHAPPIJ

Mijn projectaanvragen

Aanvraag tot aanpassing van een goedgekeurd project

Gelieve in onderstaand veld uitgebreid te motiveren waarom u de projectaanvraag wil wijzigen\*:

Gelieve aan te geven op welke onderdelen de gevraagde wijzigingen betrekking hebben\*:

☐ Identificatie

☐ Partners

☐ Projectinformatie

☐ Thema

☐ Projectlocatie

☐ Vergunningen

☐ Indicatoren

☐ Projectplanning

☐ Financiën

☐ Extra

☐ Samenvatting

Aanvraag tot wijziging versturen

Annuleren

Open project

Bijlagen

Annuleren

Mijn projectaanvragen

Selecteer een projectaanvraag om de projectgeschiedenis van de aanvraag te bekijken.

Naam	Onderwerp	Status	Initieel ingediend	Project code	Aanvrager	Contactpersoon	Open project	Bijlagen	Annuleren
test	Leader	Geannuleerd			VLAAMSE LANDMAATSCHAPPIJ	Kempens-Goud			
Test ID	Leader	Kandidaat selectie	13/07/2022	WEH22/CON/LEA/58	VLAAMSE LANDMAATSCHAPPIJ - SOCIETE FLAMANDE TERRIENNE	Westhoek			
Testproject KL	Leader	Uitvoeren betalen declaratie	22/06/2022	HA022/LEA/28	Vlaamse	Merklaarne Kempen+			
Hout = Goud	Leader	Ontwerp vraag tot aanpassing	30/09/2016	MEL16/GG/LEA/01	REGIONAAL LANDSCHAP MEETJESLAND	Meetjesland			

Projectgeschiedenis (Testproject KL) Exporteren naar pdf

Datum aangevraagd	Status	Commentaar	Aanvrager
28/06/2022	Uitvoeren betalen declaratie		
28/06/2022	Declaratie goedgekeurd		

**Opgelet:** Om te vermijden dat verschillende cyclussen elkaar blokkeren in het loket zijn er een aantal situaties waarbij het niet mogelijk is om een projectaanpassing aan te vragen. De knop zal in dat geval niet verschijnen wanneer het project geselecteerd wordt. Dit is bijvoorbeeld het geval wanneer er extra verantwoording gevraagd wordt bij een declaratie (zie 4.4.2). Zolang de declaratie na een vraag om toelichting niet opnieuw wordt ingediend zal het niet mogelijk zijn om een projectaanpassing aan te vragen. Ook bij projecten die nog niet werden goedgekeurd kan er geen projectaanpassing aangevraagd worden door de aanvrager via deze knop.



**Opgelet:** Zolang een projectaanvraag in de cyclus van aanpassing zit, wordt de normale verwerking van het dossier tijdelijk on hold gezet. Dit betekent dat bijvoorbeeld de declaratie niet verder behandeld kan worden en er ook geen nieuwe declaratie ingediend kan worden.

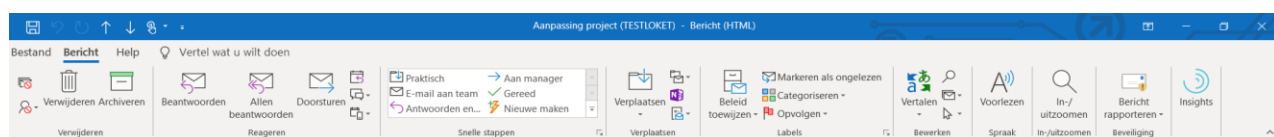
#### 4.3.1 Vraag tot aanpassing goedgekeurd

Wanneer de behandelaar de vraag tot aanpassing goedkeurt zal u hiervan via mail op de hoogte gebracht worden en zal de status van het project wijzigen naar 'Ontwerp vraag tot aanpassing'.

Wanneer u het project opent kan u wijzigingen doorvoeren in de tabbladen die werden opengesteld. De andere tabbladen kunnen niet gewijzigd worden. Wanneer alle wijzigingen doorgevoerd zijn dient u de aanvraag opnieuw in via het tabblad 'Indienen'.

Zodra de aanvraag opnieuw werd ingediend zal de behandelaar de wijzigingen beoordelen en goedkeuren of afkeuren.

Projectgeschiedenis (Test) <span>Exporteren naar pdf</span>			
Datum aangevraagd	Status	Commentaar	Aanvrager
03/02/2021	Ontwerp vraag tot aanpassing		VLAAMSE LANDMAATSCHAPPIJ - SOCIETE FLAMANDE TERRIENNE
03/02/2021	Vraag tot aanpassing goedgekeurd		
03/02/2021	Vraag tot aanpassen projectaanvraag	Test	



**Aanpassing project (TESTLOKET)**

VLM Plattelandsloket <noreply@vlm.be>  
Aan  
CC

De vraag tot aanpassing van het project 'Test' (HAG20/GG/LEA/16) is goedgekeurd. U kan uw project aanpassen via het plattelandsloket. Na de aanpassing dient u het project opnieuw in. Voor verdere informatie ga naar het [plattelandsloket](#) of neem contact op met de coördinator van het Leadergebied.

Gelieve niet te antwoorden naar [noreply@vlm.be](mailto:noreply@vlm.be), deze mails worden niet behandeld. Ga naar het plattelandsloket om te mailen naar uw contactpersoon.

Vlaamse overheid  
VLAAMSE LANDMAATSCHAPPIJ  
Koning Albert II-laan 15  
1210 Brussel  
[www.vlm.be](http://www.vlm.be)

## Aanpassing goedgekeurd

Wanneer de aanpassing door de behandelaar goedgekeurd wordt zal u hiervan via mail op de hoogte gebracht worden, verder moet u niets doen. De status van het project gaat opnieuw over naar de status van voor de vraag tot aanpassing en de aanpassing is afgewerkt.

Projectgeschiedenis (Test) <span>Exporteren naar pdf</span>			
Datum aangevraagd	Status	Commentaar	Aanvrager
03/02/2021	Declaratie evalueren (intern)		
03/02/2021	Aanpassing goedgekeurd		
03/02/2021	Aanpassing ingediend	Ingediend via eID op 03/02/2021 om 17:55 door	VLAAMSE LANDMAATSCHAPPIJ - SOCIETE FLAMANDE TERRIENNE
03/02/2021	Ontwerp vraag tot aanpassing		VLAAMSE LANDMAATSCHAPPIJ - SOCIETE FLAMANDE TERRIENNE
03/02/2021	Vraag tot aanpassing goedgekeurd		
03/02/2021	Vraag tot aanpassen projectaanvraag	Test	
03/02/2021	Declaratie evalueren (intern)		

Aanpassing project goedgekeurd (TESTLOKET) - Bericht (HTML)

Bestand Bericht Help Vertel wat u wilt doen

Verwijderen Archiveren

Beantwoorden Allen beantwoorden Doorsturen

Praktisch E-mail aan team Antwoorden en...

Aan manager Gereed Nieuwe maken

Verplaatsen

Beleids toewijzen Categorieën Opsvolgen

Markeren als ongelezen

Vertalen

Voorlezen

In-/uitzoomen

Bericht rapporteren

Insights

Verwijderen Reageren Snelle stappen Verplaatsen Labels Bewerken Spraak In-/uitzoomen Beveiliging

### Aanpassing project goedgekeurd (TESTLOKET)



VLM Plattelandsloket <noreply@vlm.be>  
Aan  
CC

Beantwoorden Allen beantwoorden Doorsturen  
wo 3/02/2021 17:13

De aanpassing van het project 'Test' (HAG20/GG/LEA/16) is goedgekeurd.  
Voor verdere informatie ga naar het [plattelandsloket](#) of neem contact op met de coördinator van het Leadergebied.

Gelieve niet te antwoorden naar [noreply@vlm.be](mailto:noreply@vlm.be), deze mails worden niet behandeld. Ga naar het plattelandsloket om te mailen naar uw contactpersoon.

Vlaamse overheid  
VLAAMSE LANDMAATSCHAPPIJ  
Koning Albert II-laan 15  
1210 Brussel  
[www.vlm.be](http://www.vlm.be)

## Aanpassing afgekeurd

Wanneer de aanpassing door de behandelaar afgekeurd wordt zal u via mail op de hoogte gebracht worden, de status van het project gaat opnieuw over naar 'Ontwerp vraag tot aanpassing'. In dit geval moet u de projectaanvraag waar nodig opnieuw aanpassen en nadien indienen. Nadat de aanvraag opnieuw ingediend werd zal de behandelaar de aanpassing opnieuw beoordelen.

Projectgeschiedenis (Test)		Exporteren naar pdf
Datum aangevraagd	Status	Commentaar
03/02/2021	Ontwerp vraag tot aanpassing	
03/02/2021	Aanpassing afgekeurd	De wijzigingen worden niet aanvaard, gelieve de tabbladen opnieuw aan te passen naar de initiële situatie en de aanvraag opnieuw in te...
03/02/2021	Aanpassing Ingediend	Ingediend via eID op 03/02/2021 om 17:19 door
03/02/2021	Ontwerp vraag tot aanpassing	
03/02/2021	Vraag tot aanpassing goedgekeurd	
03/02/2021	Vraag tot aanpassen projectaanvraag	Test

Aanpassing project afgekeurd (TESTLOK) - Bericht (HTML)

Bestand Bericht Help Vertel wat u wilt doen

Verwijderen Archiveren Beantwoorden Alles beantwoorden Doorsturen Snelle stappen Praktisch E-mail aan team Antwoorden en... Aan manager Gereed Nieuwe maken

Verplaatsen Beeld toevoegen Markeren als ongelezen Categorieën Opsorgen Labels Verlaten Voorlezen Spraak In-/uitzoomen Bericht rapporteren Inzichten

Aanpassing project afgekeurd (TESTLOKET)

VP VLM Plattelandsloket <noreply@vlm.be>  
Aan  
CC

Beantwoorden Alleen beantwoorden Doorsturen ...

De aanpassing van het project 'Test' (HAG20/GG/LEA/16) is afgekeurd.

De wijzigingen worden niet aanvaard, gelieve de tabbladen opnieuw aan te passen naar de initiële situatie en de aanvraag opnieuw in te dienen

Voor verdere informatie ga naar het [plattelandsloket](#) of neem contact op met de coördinator van het Leadergebied.

Gelieve niet te antwoorden naar [noreply@vlm.be](mailto:noreply@vlm.be), deze mails worden niet behandeld. Ga naar het plattelandsloket om te mailen naar uw contactpersoon.

Vlaamse overheid  
VLAAMSE LANDMAATSCHAPPIJ  
Koning Albert II-laan 15  
1210 Brussel  
[www.vlm.be](http://www.vlm.be)

#### 4.3.2 Vraag tot aanpassing afgekeurd

Wanneer de behandelaar de vraag tot aanpassing niet toestaat zal u hiervan via mail op de hoogte gebracht worden. De status van het project zal wijzigen naar de status van voor de vraag tot aanpassing. In de projectgeschiedenis wordt de motivatie van de behandelaar weergegeven. De aanvraag kan in dit geval niet gewijzigd worden.

Projectgeschiedenis (Test)		<a href="#">Exporteren naar pdf</a>	
Datum aangevraagd	Status	Commentaar	Aanvrager
03/02/2021	Declaratie evalueren (intern)		
03/02/2021	Vraag tot aanpassing geweigerd	Toelichting waarom de aanvraag tot wijziging niet wordt toegestaan	
03/02/2021	Vraag tot aanpassen projectaanvraag	Test	
03/02/2021	Declaratie evalueren (intern)		

Bestand

Bericht

Help

Vertel wat u wilt doen

Verwijderen

Archiveren

Beantwoorden

Alleen beantwoorden

Doorsturen

Praktisch

Aan manager

E-mail aan team

Gereed

Antwoorden en...

Nieuwe maken

Verplaatsen

Beleids

toewijzen

Labels

Markeren als ongelezen

Categoriseren

Opvolgen

Vertalen

Bewerken

Voorlezen

In-/uitzoomen

Bericht rapporteren

Beveiliging

Insights

VP

VLM Plattelandsloket <noreply@vlm.be>

Aan

CC

Beantwoorden

Alleen beantwoorden

Doorsturen

...

wo 3/02/2021 18:03

De vraag tot aanpassing van het project 'Test' (HAG20/GG/LEA/16) is geweigerd.

Toelichting waarom de aanvraag tot wijziging niet wordt toegestaan

Voor verdere informatie ga naar het [plattelandsloket](#) of neem contact op met de coördinator van het Leadergebied.

Gelieve niet te antwoorden naar [noreply@vlm.be](#), deze mails worden niet behandeld. Ga naar het plattelandsloket om te mailen naar uw contactpersoon.

Vlaamse overheid

VLAAMSE LANDMAATSCHAPPIJ

Koning Albert II-laan 15

1210 Brussel

[www.vlm.be](#)

#### 4.4 DECLARATIE

Goedgekeurde projecten komen in de status 'Wachten op declaratie' terecht. Tegen de jaarlijkse indiendata (15 februari en 15 juli) moet u het extra tabblad 'Declaratie' aanvullen. Alleen de huidige aangifte kan bewerkt worden.

#### 4.4.1 Declaratie indienen

De facturen moeten één voor één worden ingegeven.

VLAANDEREN.be

www.vfm.be/platzelandsoket

Mijn projectaanvragen

Mijn profiel

Nieuwe projectaanvraag

Uitloggen

Test met inkomsten 2 (LEA - Hageland+)

Identificatie

Partners

Projectinformatie

Vragen

Thema

Projectlocatie

Vergunningen

Indicatoren

Projectplanning

Financiën

Extra

Samenwerking

Indienen

Declaratie

Overheidsopdrachten

Bekijk het reglement

Exponeren naar pdf

Vorige pagina

Opties

Declaratie indienen

Volgende pagina >

Declaratiedossier

Er zal uittbetaald worden op rekeningnummer '069873743302692'. Indien een wijziging nodig is gelieve dit via 'Mijn Profiel' aan te passen.

Selecteer een aangifte:

Aangifte 6 (huidige aangifte)

Indien u nog bijkomende informatie wil noteren kan u dat hier doen:

Declaratiefacturen

Factuur toevoegen

Facturen (zon (bulk))

Totaal factuurbedrag: € 0.00

Totaal aangevraagd bedrag: € 0.00

Totaal subsidiebedrag: € 0.00

Totaal cofinanciering (incl. overhead): € 0.00

Volgtr ▲

Leverancier

Onderwerp

Datum / periode

Factuurbedrag

% meetelt

Aangevraagd

Subsidiebedrag

% cofinanc

Overhead

Cofin. Incl. Overhead

Kostencategorie

IColPromotor

Overheidsopdracht

Openen

Verwijderen

Er zijn geen facturen toegevoegd

No items to display

Declaratiebijlagen

Bijlage toevoegen

Het is verplicht de nodige bijlagen toe te voegen om uw dossier te staven.

Bestand

Omschrijving

Toegevoegd door

Laatst gewijzigd

Openen

Verwijderen

Er zijn geen declaratiebijlagen toegevoegd

Declaratiefacturen

Factuur toevoegen

Facturen (zon (bulk))

Totaal factuurbedrag: € 100.00

Totaal aangevraagd bedrag: € 75.00

Totaal subsidiebedrag: € 75.00

Totaal cofinanciering (incl. overhead): € 37.50

Volgtr ▲

Leverancier

Onderwerp

Datum / periode

Factuurbedrag

% meetelt

Aangevraagd bedrag

Subsidiebedrag

% cofinanc

Overhead

Cofin. Incl. Overhead

Kostencategorie

IColPromotor

Overheidsopdracht

Openen

Verwijderen

1

Test

Testfactuur

25/05/2020

€ 100.00

75.00%

€ 75.00

€ 75.00

50.00%

€ 0.00

€ 37.50

Werkingskosten

VLAAMSE LANDHAATSCHAPPIJ - SOCIETE FLAMANDE TERRIENNE

1 - 1 of 1 items

Declaratiebijlagen

Bijlage toevoegen

Download alle bijlagen (zip)

Het is verplicht de nodige bijlagen toe te voegen om uw dossier te staven.

Bestand

Omschrijving

Toegevoegd door

Laatst gewijzigd

Openen

Verwijderen

Test loket - document.docx

Voortgangsverslag

Lotte Cells

26/05/2020

Facturen kunnen één voor één toegevoegd worden via de knop 'Factuur toevoegen'. Wanneer de categorie personeelskosten aangeduid wordt, zal automatisch het overheadbedrag ingevuld worden op basis van het goedgekeurde percentage overheadkosten. Wanneer de factuur behoort tot een overheidsopdracht (zie 5.2) dan is het de bedoeling dat deze hieraan gekoppeld wordt.

**Opgelet:** Enkel wanneer een overheidsopdracht werd ingediend en reeds geëvalueerd door de beheersdienst zal deze verschijnen in het uitklapmenu (indien dit niet het geval is dan kan de factuur achteraf gekoppeld worden door de beheersdienst, geef in dat geval bij de omschrijving aan bij welke overheidsopdracht de factuur hoort).

Factuur toevoegen

Volgnummer\*:1

Factuurbedrag\*:0.00

Factuurdatum\*:

Voeg einddatum toe (periode)

% dat factuur meetelt\*:100.00

Leverancier\*:

Aangevraagd projectbedrag:0.00

Kostencategorie\*:

% cofinanciering:65.000000

Detail kostencategorie\*:

Totale cofinanciering:0.00

Overheidsopdracht:Geen geldige overheidsopdrachten gevonden

Factuur gericht aan\*:

Onderwerp\*:

Omschrijving:

Wijzigingen bewaren

Annuleren

Factuur toevoegen

Volgnummer\*:1

Factuurbedrag\*:500.00

Factuurdatum\*:

Voeg einddatum toe (periode)

% dat factuur meetelt\*:100.00

Leverancier\*:

Aangevraagd projectbedrag:500.00

Kostencategorie\*:Personeelskosten

% cofinanciering:65.000000

Detail kostencategorie\*:personeelskosten

Totale cofinanciering:325.00

Overheidsopdracht:Geen geldige overheidsopdrachten gevonden

Overhead bedrag (10%):32.50

Factuur gericht aan\*:

Totale cofinanciering (incl overhead):357.50

Onderwerp\*:

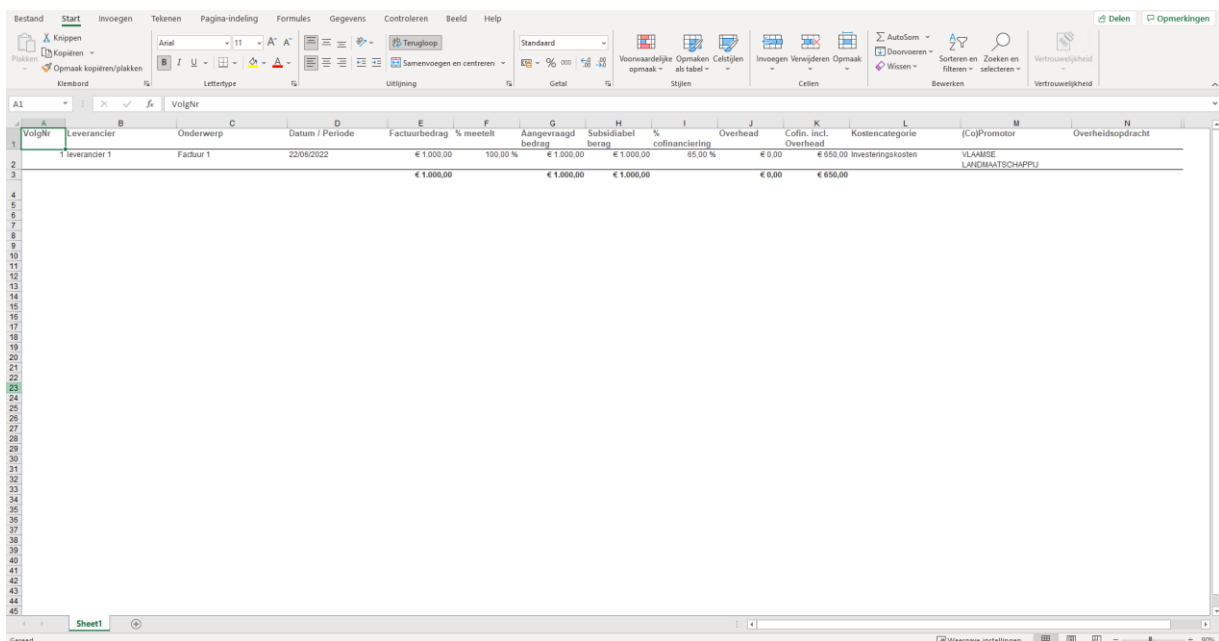
Omschrijving:

Wijzigingen bewaren

Annuleren

De facturen die toegevoegd werden kunnen - zolang de declaratie nog niet is ingediend - nog individueel verwijderd, geopend en gewijzigd worden via de knop 'Verwijderen' of 'Openen'.

Na het toevoegen van de facturen kan er indien gewenst een export gemaakt worden naar Excel met een lijst van alle facturen. Dit doet u via de knop 'Exporteren naar .xls'.



Bij elke declaratie moet minstens een voortgangsverslag toegevoegd worden. Zolang er bij de bijlagen geen bestand wordt toegevoegd onder de omschrijving 'Voortgangsverslag' zal er een foutmelding verschijnen bij het indienen van de declaratie. Wanneer er personeelskosten ingediend worden, moeten de tijdsregistratie en loonberekening afzonderlijk toegevoegd worden als bijlage met behulp van de template.

Nadat u alle facturen hebt ingegeven, documenten (Excel, Word, pdf, ...) hebt opgeladen en eventuele toelichting hebt verschaft, klikt u op de knop 'Declaratie indienen'.

Nadat de declaratie is ingediend, ontvangt u een bevestigingsmail en kunt u ook in de projectgeschiedenis de status 'Declaratie ingediend' lezen.

Bij het tabblad 'Declaratie' kunt u ook de informatie terugvinden over vroegere, verwerkte declaraties.



#### 4.4.2 Vraag om toelichting bij een declaratie

Wanneer er een vraag om toelichting komt van de behandelaars in verband met de declaratie moet er toelichting gegeven worden via een apart scherm vooraleer de projectaanvraag geraadpleegd kan worden. De status van het project waarvoor toelichting gevraagd wordt is 'Extra verantwoording declaratie (extern)' of 'Extra verantwoording declaratie (intern)', afhankelijk van in welke fase de verantwoording gevraagd wordt. In het overzicht van 'Mijn projectaanvragen' worden deze projecten weergegeven met een uitroepteken.

Mijn projectaanvragen <span>Nieuwe projectaanvraag</span>									
Selecteer een projectaanvraag om de projectgeschiedenis van de aanvraag te bekijken.									
Naam	Onderwerp	Status	Initieel ingediend	Project code	Aanvrager	Contactpersoon	Open project	Bijlagen	Annuleren
Test inkomsten Marc	Leader	Declaratie evalueren (extern)	12/05/2020	HAG20/GG/LEA/60	VLAAMSE LANDMAATSCHAPPIJ	Hageland+			
Test met inkomsten 4	Leader	Extra verantwoording declaratie (intern)	27/04/2020	HAG20/GG/LEA/59	VLAAMSE LANDMAATSCHAPPIJ	Hageland+			

Wanneer een project waarvoor toelichting gevraagd wordt geopend wordt, verschijnt er eerst een scherm met de vraag om toelichting en welke tabbladen werden opengesteld om te bewerken. Pas nadat toelichting gegeven wordt via dit scherm kan er verdergegaan worden naar de projectaanvraag. De declaratie kan bewerkt worden en eventuele ontbrekende bijlagen kunnen toegevoegd worden. De declaratie moet nadien opnieuw ingediend worden via de knop 'Declaratie indienen' rechts bovenaan. Zolang de declaratie niet ingediend wordt, blijft de status van het project 'Ontwerp declaratie (extern, na extra verantwoording)' of 'Ontwerp declaratie (intern, na extra verantwoording)'.

**Opgelet:** Het is niet mogelijk om reeds toegevoegde facturen en bijlagen te wijzigen of te verwijderen, dit om te vermijden dat gegevens verloren zouden gaan.

### Extra verantwoording afleggen voor de projectaanvraag

Uw aanvraag werd tijdelijk 'on hold' geplaatst. Gelieve een bijkomende verantwoording af te leggen en te antwoorden op de onderstaande vragen.

De behandelaar heeft de onderstaande tabbladen opengesteld zodat u aanpassingen kan maken. Nadien dient u de aanvraag opnieuw in te dienen.

- Declaratie

test

**Verantwoording\*:**

Er resteren nog 5000 karakters.

Verantwoording versturenAnnuleren

#### 4.4.3 Uitbetaling declaratie

Bij de uitbetaling van het declaratiedossier ontvangt u een mail en het bedrag is terug te vinden in de projectgeschiedenis van het project en in het tabblad declaratie.

**Test met inkomsten 2 (LEA - Hageland+)**

Identificatie Partners Projectinformatie Vragen Thema Projectlocatie Vergunningen Indicatoren Projectplanning Financiën Extra Samenvatting Indienen Declaratie

Overheidsopdrachten

Bekijk het reglement Exporteren naar pdf

< Vorige pagina Opslaan Declaratie indienen Volgende pagina >

Er zal uitbetaald worden op rekeningnummer 'BE98737413302693'. Indien een wijziging nodig is gelieve dit via 'Mijn Profiel' aan te passen.

Selecteer een aangifte: Aangifte 1

Indien u nog bijkomende informatie wil noteren kan u dat hier doen:

Declaratiefacturen

Toelichting van de behandelaar

ok

Datum uitbetaling: 8/04/2020  
Uitbetaald bedrag: 5.250,00 €  
Provinciaal deel: 1.312,50 €  
Vlaams deel: 1.312,50 €  
Europees deel: 2.625,00 €

Totaal factuurbedrag: € 10.300,00  
Totaal aangevraagd bedrag: € 10.300,00  
Totaal subsidiebedrag: € 10.500,00  
Totaal cofinanciering (incl. overhead): € 5.250,00

De betalingsbrief met de gegevens van de uitbetaling is te vinden bij de bijlagen van het project, net als een financieel overzicht met meer informatie over de declaratie.

**Bijlagen toegevoegd in verband met het declaratiedossier**

Declaratieronde	Bestand	Omschrijving	Toegevoegd door	Laatst gewijzigd
Aangifte 3	Master Financieel Blad - Test met inkomsten 4 - declaratie 3.xls	Financiële tabel declaratie	Lotte Celis	27/04/2020
Aangifte 3	Betalingsbrief Aangifte 3.pdf	Betalingsbrief Aangifte 3	Lotte Celis	27/04/2020

Uitbetaling project (TESTLOKET) - Bericht (HTML)

Bestand Bericht Help Vertel wat u wilt doen

Verwijderen Archiveren Beantwoorden Allen beantwoorden Doorsturen Reageren

Plattelandslotet Aan manager Gereed E-mail aan team Nieuwe maken

Verplaatsen Verplaatsen Beleid toewijzen Markeren als ongelezen Categoriseren Opvolgen Vertalen Voorlezen In-/uitzoomen Insights

ma 13/01/2020 14:48

VP VLM Plattelandslotet <noreply@vlm.be> Uitbetaling project (TESTLOKET)

Aan

Cc








Er werd een betaling uitgevoerd voor het project 'Test' (HAG20/GG/LEA/16).  
Voor verdere informatie ga naar het [plattelandslotet](#).

Vlaamse overheid  
VLAAMSE LANDMAATSCHAPPU  
Gulden Vlieslaan 72  
1060 Brussel  
[www.vlm.be](http://www.vlm.be)

Zodra de declaratie werd uitbetaald, gaat het project opnieuw over naar de status 'Ontwerp declaratie (extern)' en kan de volgende declaratie ingediend worden via het tabblad 'Declaratie'.

#### 4.4.4 Overzicht van de declaratiecyclus

Ter verduidelijking vindt u hieronder nog een overzicht van de volledige declaratiecyclus, met de bijhorende statussen. Het is belangrijk om deze cyclus volledig en correct te doorlopen, zonder stappen (of statussen) over te slaan. Zo niet bestaat het risico dat het proces geblokkeerd geraakt.

Cyclus van een declaratiedossier (15 feb / 15 juli)		Bij wie staat het dossier open?	
<b>Declaratie ingediend - vragen evalueren (intern)</b>	Declaratie wordt de eerste keer ingediend per declaratieperiode (dus in feb en juli) en zit bij de VLM	VLM	 
Extra verantwoording vragen evalueren (intern)	Er zijn nog vragen gesteld door VLM ivm "de vragen" (=BTW en OHO) aan de promotor.	promotor	
Extra verantwoording vragen evalueren (intern)	Als dit de tweede maal in het plattelandloket staat, heeft de promotor de opdracht gestart om die te beantwoorden	promotor	
ontwerp vragen	dossier zit bij de promotor om aan te passen	promotor	
Declaratie ingediend - vragen evalueren (intern)	Dossier kan ivm de vragen weer nagezien worden.	VLM	
<b>Declaratie evalueren (extern)</b>	Declaratie moet door de provincie nagezien worden	provincie	 
Extra verantwoording declaratie (extern)	De provincie heeft vragen gesteld aan de promotor en het dossier zit nog bij de promotor	promotor	
Ontwerp declaratie (extern, na extra verantwoording)	De promotor is gestart met het beantwoorden van de vragen en het dossier zit nog altijd bij de promotor. Het kan zijn dat hij de vragen beantwoord heeft, maar dat hij het dossier vergeten in te dienen is.	promotor	
Declaratie ingediend (extern)	Promotor heeft het dossier ingediend en het dossier staat terug open voor de behandeling bij de provincie	provincie	
<b>Declaratie evalueren (intern)</b>	Declaratie moet door de VLM nagezien worden	VLM	
Extra verantwoording declaratie (intern)	VLM heeft vragen gesteld aan de promotor en het dossier zit nog bij de promotor.	promotor	 
Ontwerp declaratie (intern, na extra verantwoording)	De promotor is gestart met het beantwoorden van de vragen en het dossier zit nog altijd bij de promotor. Het kan zijn dat hij de vragen beantwoord heeft, maar dat hij het dossier vergeten in te dienen is.	promotor	
Declaratie ingediend (intern)	Promotor heeft het dossier ingediend en het dossier staat terug open voor de behandeling bij de VLM	VLM	
		VLM	
Declaratie goedgekeurd	Het nazicht van de declaratie is afgerond bij de VLM	VLM	
<b>Uitvoeren betalen declaratie</b>	Het dossier staat klaar bij de VLM om uit te betalen bij de financieel verantwoordelijke	VLM	
Betaling uitgevoerd declaratie	De uitbetalingsdatum en de exceltabel is opgeladen in het plattelandloket	VLM	
Wachten op declaratie		promotor	
Ontwerp declaratie (extern)	Project staat klaar om de volgende declaratie op te laden door de promotor	promotor	
Projectdossier afgerond	Bij de uitvoering van de betaling wordt er aangeduid dat dit de laatste declaratie is en wordt het dossier afgerond en komt het niet opnieuw in de status om een declaratie in te dienen.	Afgewerkt - Nergens	
Intern = VLM			
Extern = provincie / PG			

## 4.5 VRAGEN

De vragen in verband met de terugvorderbaarheid van de BTW en het al dan niet onderworpen zijn aan de wet op de overheidsopdrachten moeten voor de hele projectperiode ingevuld worden via het tabblad 'Vragen', zowel voor de promotor als voor eventuele copromotoren. Gebruik voor beide vragen dezelfde knop 'Vraag beantwoorden' (zie ook 3.3.4).

Wanneer nog niet alle vragen ingevuld werden zal er een waarschuwing komen bij het indienen van de aanvraag, maar indienen is wel mogelijk. Ook op het tabblad 'Vragen' zal er in dat geval een waarschuwing komen wanneer de pagina gevalideerd wordt. Zodra alle vragen ingevuld werden voor de afgelopen jaren en het huidige jaar (zowel voor de promotor als voor eventuele copromotoren) zal deze waarschuwing verdwijnen.

Afhankelijk van het antwoord, dien je ook een bijlage toe te voegen.

**Opgelet:** Je kan de antwoorden niet meer wijzigen eens ingevuld.

Wanneer er een vraag om toelichting komt van de behandelaars in verband met de vragen moet er toelichting gegeven worden via een apart scherm en moeten de vragen nadien opnieuw ingediend worden via de knop 'Vragen indienen' (net zoals bij een vraag om toelichting bij de declaratie, waarna de declaratie opnieuw ingediend moet worden; zie 4.4.2).

VLAANDEREN.be www.vlaanderen.be/plattelandbodem

VLAAMSE LANDMAATSCHAPPIJ
Vlaanderen is open ruimte
Over ons | Nieuws | Contact | NL

Mijn projectaanvragen | Mijn profiel | Nieuwe projectaanvraag | Uitloggen

### Test (LEA - Hageland+)

[Identificatie](#) | [Partners](#) | [Projectinformatie](#) | **Vragen** | [Thema](#) | [Projectlocatie](#) | [Vergunningen](#) | [Indicatoren](#) | [Projectplanning](#) | [Financiën](#) | [Extra](#) | [Samenvatting](#) | [Indienen](#) | [Declaratie](#) | [Overheidsopdrachten](#)

[Bekijk het reglement](#) | [Exporteren naar pdf](#)

[< Vorige pagina](#) | **Vragen indienen** | [Volgende pagina >](#)

### Project Vragen

[Vraag beantwoorden](#)

Is de btw terugvorderbaar voor dit project?

Jaartal	Beantwoord voor	Antwoord	Percentage	Verantwoording	Datum aangemaakt	Aangemaakt door	Bijlage
2020	VLAAMSE LANDMAATSCHAPPIJ - SOCIETE FLAMANDE TERRIENNE (Promotor)	Nee	0.00 %	/	10/01/2020	Lotte Ceis	
2020	partner (Co-promotor)	Gemengd	47.00 %	/	10/01/2020	Lotte Ceis	

Is onderworpen aan de wet op de overheidsopdrachten?

Jaartal	Beantwoord voor	Antwoord	Verantwoording	Datum aangemaakt	Aangemaakt door	Bijlage
2020	VLAAMSE LANDMAATSCHAPPIJ - SOCIETE FLAMANDE TERRIENNE (Promotor)	Ja	/	10/01/2020	Lotte Ceis	
2020	partner (Co-promotor)	Nee	/	10/01/2020	Lotte Ceis	<a href="#">Bijlage</a>

Dit is een officiële website van de Vlaamse overheid v2.0.10106.5 | MEER INFO

## 4.6 ANNULEREN

Als u als aanvrager uw project wenst stop te zetten, moet u naar 'Mijn projectaanvragen' gaan. Rechts van het respectievelijke project vindt u het teken 'X'. Als u hierop klikt, bent u verplicht om een motivatie en stopzettingsdatum op te geven.

**Opgelet:** Een vroegtijdige stopzetting van een goedgekeurd project kan in bepaalde gevallen leiden tot verminderde uitbetalingen of terugvorderingen.

**Annuleren van een projectaanvraag**

Een geannuleerde projectaanvraag kan niet meer gewijzigd worden en kan gevolgen hebben voor de (nog) lopende uitbetalingen!

Bent u zeker dat u de projectaanvraag wilt annuleren?

Gelieve te motiveren waarom u de projectaanvraag wenst te annuleren.\*:

Datum stopzetting project\*:

[Projectaanvraag annuleren](#) [Scherm sluiten](#)

Naam	Onderwerp	Status	25/11/2019	HAG19/GG/LEA/15	VLAAMSE LANDMAATSCHAPPIJ - SOCIETE FLAMANDE TERRIENNE	Hageland+	Open project	Bijlagen	Annuleren
Test	Leader	Ontwerp							X
Test loket 25-11	Leader	Declaratie ingediend (intern)	25/11/2019	HAG19/GG/LEA/14	VLAAMSE LANDMAATSCHAPPIJ - SOCIETE FLAMANDE TERRIENNE	Hageland+			X
Test goedkeuringsprocedure	Leader	Declaratie evalueren (intern)	20/11/2019	HAG19/GG/LEA/14	VLAAMSE LANDMAATSCHAPPIJ - SOCIETE FLAMANDE TERRIENNE	Hageland+			X
Test loket LC	Leader	Ontwerp declaratie (extern)	08/10/2019	HAG19/GG/LEA/13	VLAAMSE LANDMAATSCHAPPIJ - SOCIETE FLAMANDE TERRIENNE	Hageland+			X
Test loket	Leader	Declaratie evalueren (intern)	18/07/2019	HAG19/GG/LEA/12	VLAAMSE LANDMAATSCHAPPIJ - SOCIETE FLAMANDE TERRIENNE	Hageland+			X
test financiën zonnelid	Leader	Onvolledig	07/08/2019	PAJ19/CON/LEA/01	VLAAMSE LANDMAATSCHAPPIJ - SOCIETE FLAMANDE TERRIENNE	Pajottenland+			X
Test 50mb	Leader	Annulatie aangevraagd	21/12/2018	MWV18/CON/LEA/01	VLAAMSE LANDMAATSCHAPPIJ - SOCIETE FLAMANDE TERRIENNE	Midden-West-Vlaanderen			

**Projectgeschiedenis (Test loket)** [Exporteren naar pdf](#)

Datum aangevraagd	Status	Commentaar	Aanvrager
06/12/2019	Declaratie evalueren (intern)	Test	
06/12/2019	Extra verantwoording declaratie (intern)	toelichting zonder declaratie openstellen	
19/09/2019	Declaratie evalueren (intern)		
19/09/2019	Declaratie evalueren (extern)		VLAAMSE LANDMAATSCHAPPIJ - SOCIETE FLAMANDE TERRIENNE
19/09/2019	Declaratie ingediend (extern)	Ingediend via eID op 19/09/2019 om 14:13 door Lotze Ceis - Bijkomende info: Aangifte 5	VLAAMSE LANDMAATSCHAPPIJ - SOCIETE FLAMANDE TERRIENNE

## 4.7 UITLOGGEN

Door op de knop 'Uitloggen' te klikken, kunt u het plattelandloket verlaten.

## 5 NIEUW TABBLAD 'OVERHEIDSOPDRACHTEN'

### 5.1 AANMAAK VAN EEN OVERHEIDSOPDRACHT

De promotoren en copromotoren die de wet op de overheidsopdrachten moeten naleven dienen elke overheidsopdracht met een waarde vanaf €2.500 excl. BTW in te geven in het plattelandsket. Het tabblad staat los van het indienen van een declaratie en is dus niet gebonden aan de declaratietijdstippen. Indien u facturen wenst in te dienen bij een declaratie die betrekking hebben op een overheidsopdracht, dient u er voor te zorgen dat u eerst de overheidsopdracht aanmaakt en indient. Daarna kan u bij de declaratie de factuur koppelen aan de juiste overheidsopdracht (nadat deze geëvalueerd werd).

Het nieuwe tabblad 'Overheidsopdrachten' opent een nieuw scherm met een knop '+ Overheidsopdracht': Door deze knop aan te klikken, komt u terecht op een invoerscherm. Hier wordt de opdracht geïnitieerd met een titel en een omschrijving.

VLAANDEREN.be www.vlm.be/plattelandsket

Mijn projectaanvragen Mijn profiel Nieuwe projectaanvraag Uitloggen

Test (LEA - Hageland+)

Identificatie Partners Projectinformatie Vragen Thema Projectlocatie Vergunningen Indicatoren Projectplanning Financiën Extra Samenvatting Indienen Declaratie Overheidsopdrachten

Bekijk het reglement Exporteren naar pdf < Vorige pagina

### Mijn Overheidsopdrachten

+ Overheidsopdracht

Nummer	Titel	Omschrijving	Status	Type	Raming (incl)	Toegevende Cofin.	Startdatum	Datum Aangemaakt	Aangemaakt Door	Actie vereist	Verwijderen	Openen
1	Test overheidsopdracht	/	Ontwerp	Werken	€ 25.000,00	€ 0,00	10/01/2020	10/01/2020	Lotte Ceis		X	

### Detail overheidsopdracht "Test overheidsopdracht"

Bijlagen

Facturen

Opvolging

Status aanpassen : Overheidsopdracht indienen

Overzicht Historiek

Datum	Status	Commentaar
10/01/2020 01:42	Ontwerp	Overheidsopdracht "Test overheidsopdracht" : aangemaakt

Dit is een officiële website van de Vlaamse overheid v2.0.10106.5 MEER INFO

Overheidsopdracht

Titel\*:

Omschrijving\*:

Start Datum\*:

7/11/2019

Raming Bedrag Excl\*:

0,00

Btw Percentage\*:

0,00

Raming Bedrag Incl\*:

0,00

Procedure\*:

Openbare Procedure

Type\*:

Werken

Raamovereenkomst\*:

☐

E-procurement\*:

☐

Wijzigingen bewaren

Annuleren

Titel: indien er een bestek is opgemaakt, noteert u hier de titel van het bestek. Indien er geen bestek is opgemaakt, noteert u vb. Brochure X

Omschrijving: vb. Studieopdracht, aankoop materiaal, renovatie,... en eventueel bijkomende info.

Start Datum: dit is de datum van de start van de opdracht. Voor opdrachten met een waarde lager dan €30.000 kan dit de datum van de prijsvraag zijn. Voor opdrachten met een hogere waarde kan dit de datum van beslissing zijn om een opdracht in de markt te plaatsen.

Raming bedrag excl: dit is het ramingsbedrag van de opdracht.

BTW Percentage: vul hier het BTW percentage in dat van toepassing is.

Raming bedrag incl: dit bedrag wordt automatisch ingevuld indien 'Raming Bedrag Excl' en het BTW percentage is ingevuld.

Procedure: kies uit de lijst de gekozen procedure. De mogelijkheden zijn:

- Openbare Procedure
- Niet-Openbare Procedure
- Onderhandelingsprocedure – Marktbevraging met aanvaarde factuur



- Onderhandelingsprocedure – Mededinging met bekendmaking (2-traps)
- Onderhandelingsprocedure – Onderhandeling zonder voorafgaande bekendmaking
- Onderhandelingsprocedure – Vereenvoudigde onderhandeling met bekendmaking (1-traps)
- Speciale procedure – Concurrentiegericht dialog
- Speciale procedure – Innovatiepartnership

Type: kies uit de lijst of het een opdracht is van Werken, Levering of Diensten

Raamovereenkomst: aan te vinken indien het om een raamovereenkomst gaat. Indien u dit vak aanvinkt, verschijnt er nog een veld waar u een referentienummer kan vermelden.

E-procurement: aan te vinken indien u gebruik hebt gemaakt van E-procurement. Indien u dit vak aanvinkt, verschijnt er nog een veld waar u de gebruikte applicatie en de referentie kan vermelden.

## 5.2 MIJN OVERHEIDSOPDRACHTEN

Na het aanmaken van een overheidsopdracht wordt een lijn toegevoegd in de overzichtspagina. Deze overheidsopdrachten zijn reeds geïnitieerd en kunnen verder aangevuld en ingediend worden.

The screenshot shows the 'Mijn Overheidsopdrachten' page. At the top, there's a header with the logo of 'VLAAMSE LAND MAATSCHAPPIJ' and 'Vlaanderen is open ruimte'. Below the header, there's a navigation bar with links like 'Mijn projectaanvragen', 'Mijn profiel', 'Nieuwe projectaanvraag', and 'Uitloggen'. The main content area has a tabbed interface with 'Overheidsopdrachten' selected. Below the tabs, there's a table with the following data:

Nummer	Titel	Omschrijving	Status	Type	Raming (incl)	Toegekende Cofin.	Startdatum	Datum Aangemaakt	Aangemaakt Door	Actie vereist	Verwijderen	Openen
1	test	omschrijving test	Positief geëvalueerd	Levering	€ 2.120,00	€ 1.300,00	29/10/2019	29/10/2019	Sara Thonnon			
2	extra overheidsopdracht	ik weet niet	Positief geëvalueerd	Levering	€ 24.200,00	€ 2.693,39	29/10/2019	29/10/2019	Sara Thonnon			
3	overheidsopdracht 3	test 3	Positief geëvalueerd	Werken	€ 79.860,00	€ 296,61	29/10/2019	29/10/2019	Sara Thonnon			
4	test.html	bdnDfn	Positief geëvalueerd	Levering	€ 5.518,81	€ 0,00	30/10/2019	30/10/2019	Sara Thonnon			

Wanneer u een overheidsopdracht selecteert uit de lijst, verschijnt er onderaan een detail van de overheidsopdracht met 3 bijkomende rubrieken.

- Bijlagen
- Facturen
- Opvolging

Wanneer u op één van de tabbladen klikt, verschijnen de details.

## Tabblad 'Bijlagen'

Bijlagen

Bijlagen gekoppeld aan overheidsopdracht
 

+ Bijlage

Bestand	Omschrijving	Toegevoegd door	DatumToegevoegd *
---------	--------------	-----------------	-------------------

Klik op de knop '+ Bijlage' om een bijlage toe te voegen.

Overheidsopdracht

Bijlage toevoegen

Bijlage\*:

Select files...

Omschrijving van de bijlage\*:

Wijzigingen bewaren

Annuleren

In het pop-up venster komt u via 'Select files' terecht in de verkenner en kan u het gewenste bestand selecteren.

Klik op 'Wijzigingen bewaren' om de informatie op te slaan en het pop-up venster te sluiten.

## Tabblad 'Facturen'

Dit tabblad wordt automatisch ingevuld na indiening en goedkeuring van een declaratie met overeenkomstige facturen.

Bijlagen												
Facturen												
Facturen gekoppeld aan overheidsopdracht (effectief toegekende factuurnummers)												
Declaratiecode	VolgNr *	Leverancier	Onderwerp	Datum	Bedrag	% meetelt	Aangevraagd	% cofinanc	Totale cofinanc	Kosten categorie	Type	Budgetjaar
Aangifte 1	1	Q	www	29/10/2019	€ 500,00	100,00%	€ 500,00	65,00%	€ 325,00	Externe prestaties	Toegekend	2019
Aangifte 1	2	x	ggg	30/10/2019	€ 1.000,00	100,00%	€ 1.000,00	65,00%	€ 650,00	Externe prestaties	Toegekend	2019
Aangifte 1	3	x	figzgie	30/10/2019	€ 500,00	100,00%	€ 500,00	65,00%	€ 325,00	Externe prestaties	Toegekend	2019
Opvolging												

## Tabblad 'Opvolging'

**Opvolging**

Status aanpassen : Overheidsopdracht indienen

Overzicht Historiek

Datum ▼	Status	Commentaar
12/11/2019 11:07	Ontwerp	Overheidsopdracht 'Inventarisatie, visievorming en participatietraject i.k.v. agrarisch hergebruik van landbouwinfrastructuur' : aangemaakt
12/11/2019 11:06	Ontwerp	Overheidsopdracht 'Inventarisatie, visievorming en participatietraject i.k.v. agrarisch hergebruik van landbouwinfrastructuur' : aangemaakt

Bij het tabblad opvolging kan u de overheidsopdracht indienen (1 x) en de historiek van de overheidsopdracht raadplegen. Wanneer u klikt op de knop 'Overheidsopdracht indienen', wordt de opdracht onmiddellijk ingediend. De status van de overheidsopdracht wijzigt naar 'Ingediend'.

**Opvolging**

Status aanpassen : Niet mogelijk in afwachting van behandelaar

Overzicht Historiek

Datum ▼	Status	Commentaar
12/11/2019 01:24	Ingediend	Overheidsopdracht 'Inventarisatie, visievorming en participatietraject i.k.v. agrarisch hergebruik van landbouwinfrastructuur' : ingediend
12/11/2019 11:07	Ontwerp	Overheidsopdracht 'Inventarisatie, visievorming en participatietraject i.k.v. agrarisch hergebruik van landbouwinfrastructuur' : aangemaakt
12/11/2019 11:06	Ontwerp	Overheidsopdracht 'Inventarisatie, visievorming en participatietraject i.k.v. agrarisch hergebruik van landbouwinfrastructuur' : aangemaakt

Er wordt geadviseerd om de overheidsopdracht in te dienen na bestelling of gunning van de opdracht.

Wanneer u een vraag tot toelichting ontvangt, dan kan u deze beantwoorden en opnieuw indienen door de overheidsopdracht aan te klikken en daarna het tabblad 'Opvolging' aan te klikken. In het vak 'Status aanpassen' kan u extra informatie toevoegen. Via de knop 'Verantwoording indienen' kan u de overheidsopdracht opnieuw indienen.

**Detail overheidsopdracht "Inventarisatie, visievorming en participatietraject i.k.v. agrarisch hergebruik van landbouwinfrastructuur"**

**Bijlagen**

**Facturen**

**Opvolging**

Status aanpassen :

Verantwoording indienen (intern)

Overzicht Historiek

Datum ▼	Status	Commentaar
12/11/2019 02:18	Verantwoording Gevraagd Intern	Overheidsopdracht 'Inventarisatie, visievorming en participatietraject i.k.v. agrarisch hergebruik van landbouwinfrastructuur' : extra info gewenst
12/11/2019 02:18	Geevalueerd Extern	Overheidsopdracht 'Inventarisatie, visievorming en participatietraject i.k.v. agrarisch hergebruik van landbouwinfrastructuur' : geen opmerkingen
12/11/2019 02:17	Verantwoording Gegeven Extern	Overheidsopdracht 'Inventarisatie, visievorming en participatietraject i.k.v. agrarisch hergebruik van landbouwinfrastructuur' :

Indien u bijlagen dient toe te voegen kan u de opdracht selecteren en dan de nodige bijlagen toevoegen om vervolgens bij 'Opvolging' de opdracht in te dienen. De status wijzigt verder naargelang de controleprocedure

////////////////////////////////////